



# 投标人 操作使用说明书

安徽安天利信工程管理股份有限公司

2023 年 02 月 10 日

## 目录

一. 系统注册 .....	3
二. 系统登录 .....	3
三. 信息完善 .....	6
(一) 完善主体信息 .....	7
(二) 变更主体信息 .....	9
(三) 完善开票信息 .....	9
四. 招采管理 .....	10
(一) 全流程电子招标项目 .....	10
1. 投标申请 .....	10
2. 我的投标项目查看 .....	11
3. 资格预审文件下载 .....	13
4. 资格预审文件上传 .....	15
5. 投标邀请书 .....	16
6. 投标文件下载 .....	17
7. 保证金缴纳 .....	18
8. 投标文件递交 .....	20
(二) 自主采购项目 .....	24
1. 投标申请 .....	24
2. 采购文件下载 .....	25
3. 投标文件递交 .....	26
4. 项目报价 .....	27
(三) 投标工具 .....	27
(四) 异议总览 .....	28
(五) 订阅管理 .....	29
1. 订阅关键词设置 .....	29
2. 我的订阅 .....	30
3. 我的关注 .....	31
(六) 平台建议 .....	31
五. 电子开标（全流程电子开评标项目） .....	32
(一) 下载安装电子投标文件制作软件 .....	32
1. 下载 .....	32
2. 安装 .....	32
(二) 电子投标文件制作 .....	33
2.1 单阶段投标文件编制 .....	33
1. 新建项目： .....	33
2. 身份认证： .....	33
3. 编制投标文件： .....	35
2.2 多阶段招标文件编制 .....	50
1. 制作第一阶段投标文件： .....	51
2. 制作第二阶段投标文件： .....	53
(三) 递交电子投标文件 .....	55
3.1 递交电子加密投标文件 .....	55
(四) 电子开标 .....	56
4.1 单阶段标段开标 .....	56
1. 开标签到 .....	57
2. 开标解密 .....	57
3. 开标结束 .....	58
4. 确认本次开标是否有异议 .....	58
5. 多轮报价 .....	59

6. 询标 .....	59
4.2 多阶段标段开标 .....	60

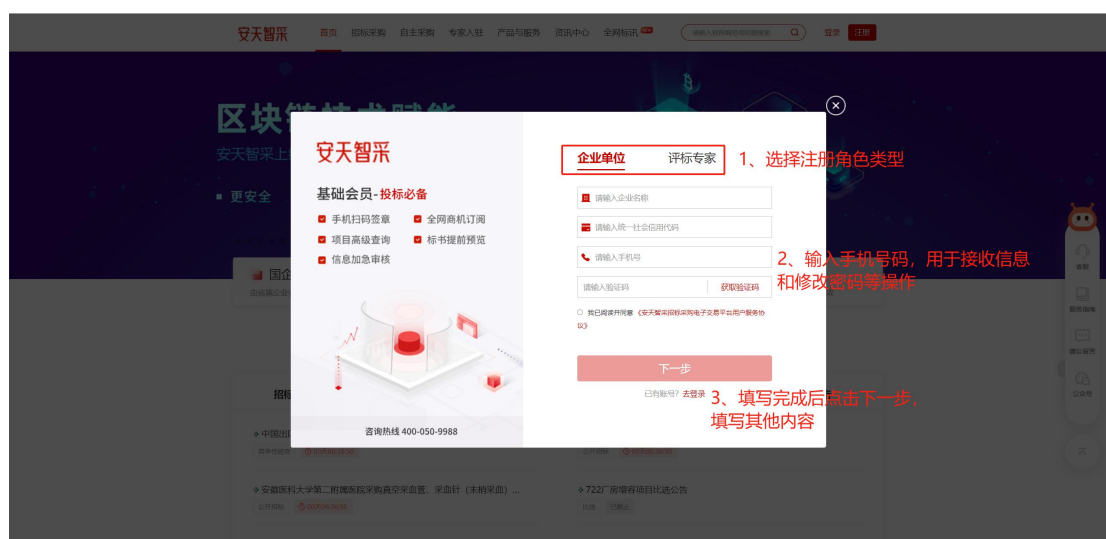
## 一．系统注册

打开安天智采招标采购电子交易平台，点击注册

注册地址：<https://www.xinecai.com/>



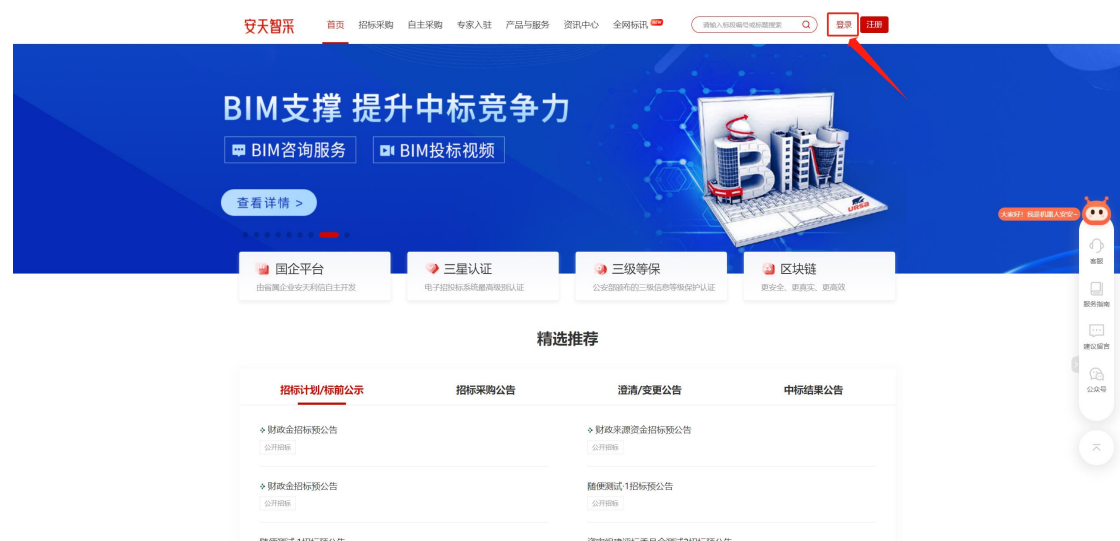
点击注册按钮，页面进入注册页面，根据页面提示，填写注册信息：



## 二．系统登录

打开安天智采招标采购电子交易平台，点击登录

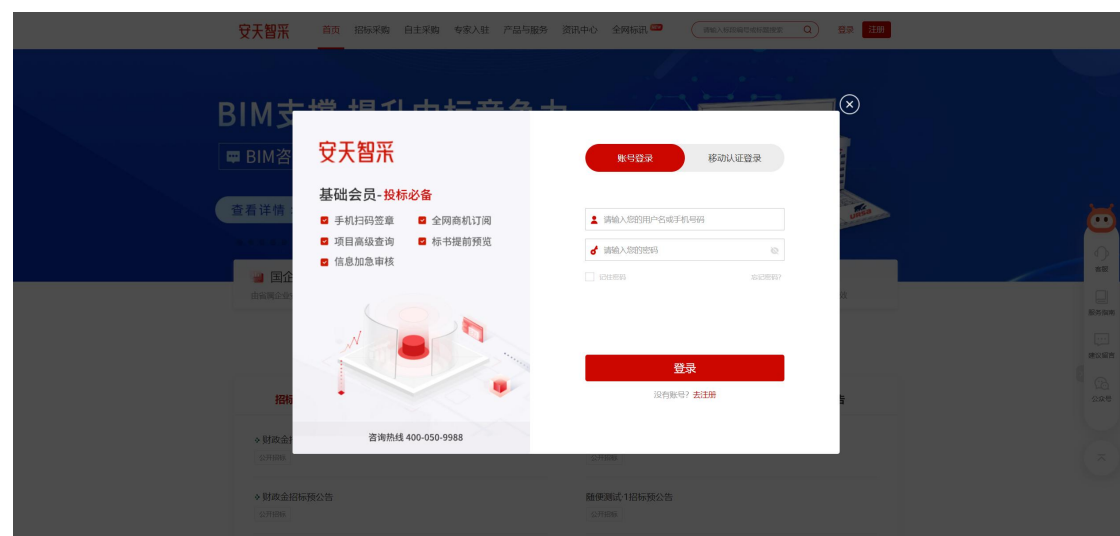
登录地址：<https://www.xinecai.com/>



点击登录按钮，进入登录页，如下：

登录支持以下四种方式：

1、账号（手机号）和密码登录，填写注册时填写的账号（手机号）和密码，校验通过即可登录。

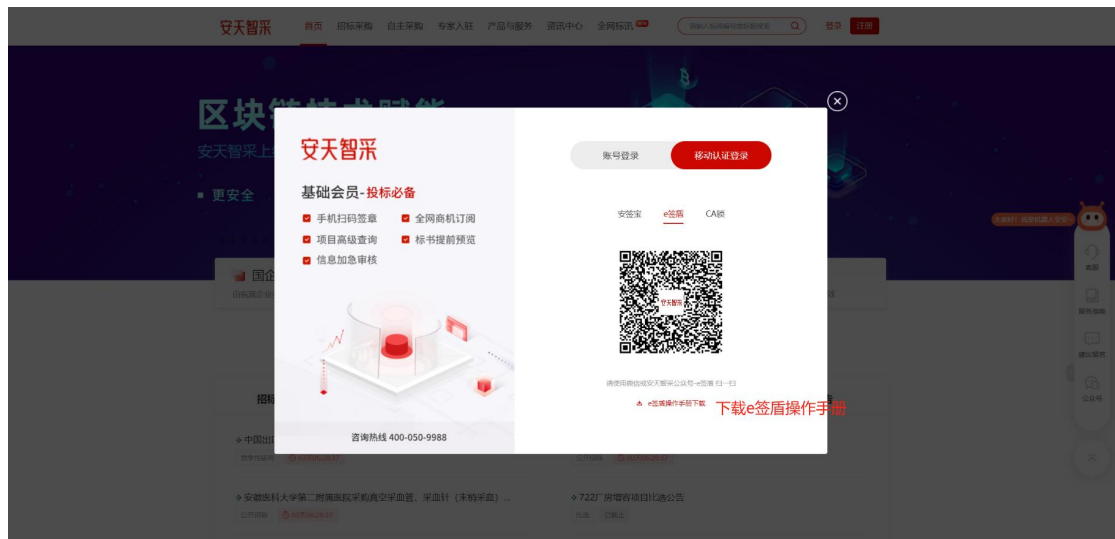


2、安签宝登录：办理安签宝后，打开微信扫一扫，完成身份验证，即可登录；可在当前登录页面下载安签宝的操作手册，进行操作。

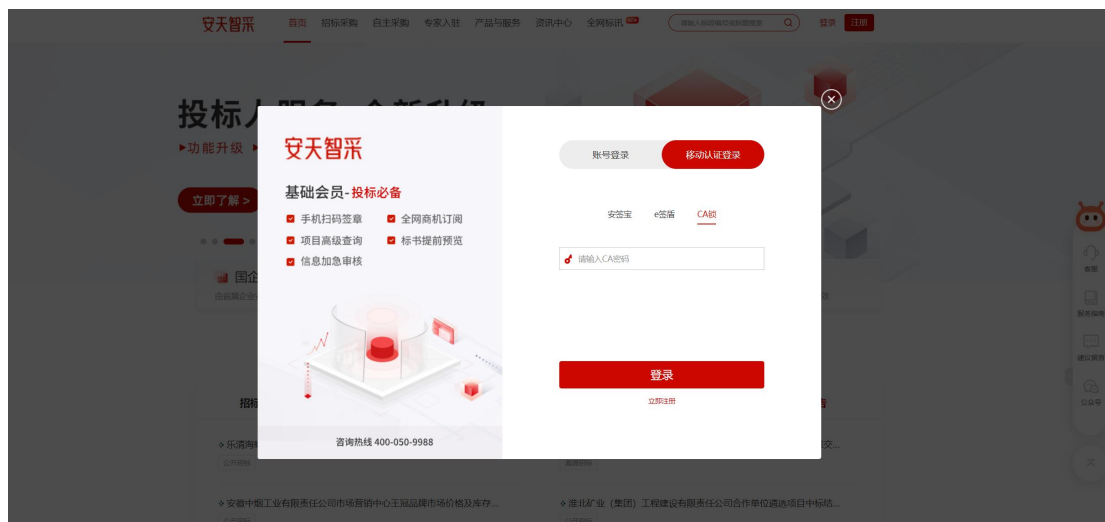




3、e 签盾登录：办理 e 签盾后，打开微信扫一扫，完成身份验证，即可登录；可在当前登录页面下载 e 签盾的操作手册，进行操作。



4、CA 锁登录：在电脑上插入 CA 锁，输入 CA 锁密码，校验成功后，登录成功。（前提条件：已办理 CA 锁，且已在后台进行绑定。）



此种方式登录：需在 IE 浏览器下，且已安装安天智采驱动（安天智采驱动可在门户上下载）



### 三．信息完善

投标人注册账号后，需在企业主体的主体信息中完善信息，完善信息后等待审核。



## （一）完善主体信息

主体信息包括四部分：企业基本信息、企业证书信息、企业资质信息、执业人员信息。

**企业基本信息：**带\*的为必填项，需按实际情况认真填写。上传签字盖章好的信用承诺书及授权委托书扫描件，保存进入下一步。

操作

1 企业基本信息 2 企业证书信息 3 企业资质信息 4 执业人员信息

企业基本信息

\* 法人名称:  \* 统一社会信用代码:

\* 主体类型: 法人 \* 主体角色: 工程投标人 X 采购供应商 X

\* 注册资本: 请输入注册资本 万 注册资本类型: 请选择注册资本类型

\* 法人机构行业类型: 林业 是否为会员: 否

\* 法定代表人姓名:  \* 法定代表人电话:

资质等级:  \* 法人机构类型: 企业

\* 法人机构所在区域:  \* 法人机构地址:

\* 法定代表人地址:  \* 所属银行: 请选择所属银行

\* 开户行名称:  \* 基本户账户名称:

\* 开户支行联行号:  点击查询 \* 基本户账户:

**企业证书信息：**带\*为必填项，上传相应证书扫描件，并保存进入下一步。

操作

1 企业基本信息 2 企业证书信息 3 企业资质信息 4 执业人员信息

企业证书信息

\* 法人身份证书

证书类型	证书编号	有效截至时间	操作
暂无数据			

点击新增，上传营业执照和开户许可证明等资料

\* 基本开户许可证明

证书类型	证书编号	有效截至时间	操作
暂无数据			

其他证书

证书类型	证书编号	有效截至时间	操作
暂无数据			

企业资质信息：根据实际情况填写，非必填。

操作

企业基本信息 企业证书信息 3 企业资质信息 4 执业人员信息

企业资质信息

资质证书编号	发证机关	资质类别	资质类别	操作
暂无数据				

点击新增，完善企业资质证书信息

+ 新增

上一步 保存并下一步

执业人员信息：根据实际情况填写，非必填。

操作

企业基本信息 企业证书信息 企业资质信息 4 执业人员信息 5 备案信息

执业人员信息

姓名	性别	出生年月	联系电话	操作
暂无数据				

+ 新增

上一步 下一步

添加执业人员信息

\* 姓名: 请填写姓名

\* 性别: 请选择性别

\* 所在地区: 请填写所在地区

\* 最高学历: 请选择最高学历

\* 职务: 请填写职务

\* 职称: 请填写职称

\* 出生年月: 请选择出生年月

\* 从业开始时间: 请选择从业开始时间

\* 是否在职: 请选择证件类型

\* 联系电话: 请填写联系电话

\* 身份证: 请填写身份证

从业经历: 请填写从业经历

执业人员证书: 添加执业资质

执业资格名称	资格证书编号	执业资格类型	有效截止时间	操作
--------	--------	--------	--------	----

带\*为必填。所有信息按要求填写后，点击提交，等待审核。若审核不通过，则需根据驳回原因修改后再提交。

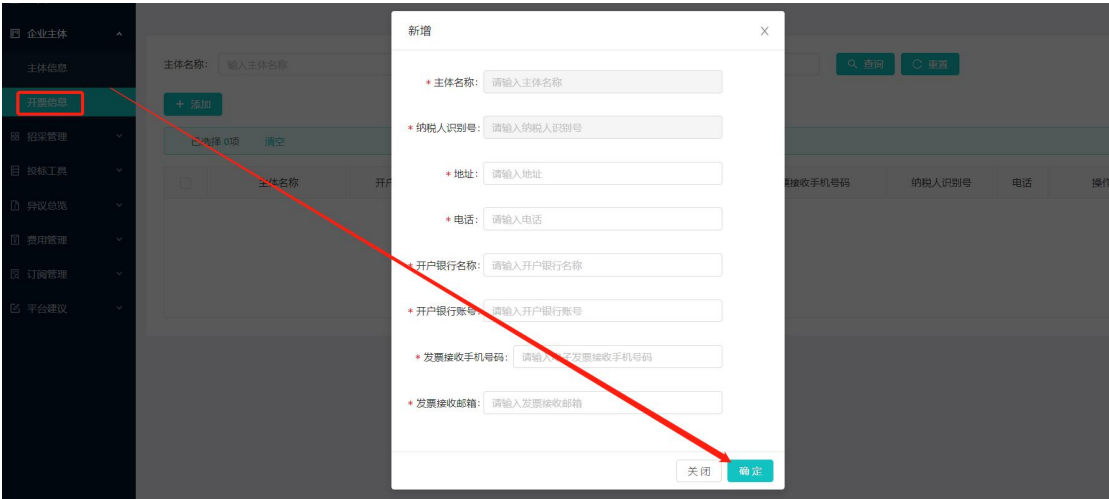
(二) 变更主体信息

选择主体信息后点击变更，更新主体信息内容后提交等待审核。



(三) 完善开票信息

企业主体信息完善后，选择开票信息，点击添加，完善开票信息并确认后提交。招标文件费开票时将从此处获取信息。请谨慎填写。



若开票信息，需要再次修改，则点击编辑进行更新。



四. 招采管理

主体信息和开票信息全部完善后，可在招采项目中寻找可进行投标的项目信息。

(一) 全流程电子招标项目

1. 投标申请

点击招采管理的招采项目列表查找可进行投标申请的项目信息，也可通过输入标段编号和名称筛选列表数据，在列表页找到需要投标的标段。

找到标段后，点击“查看”可查看当前标段的公告信息并下载公告附件；点击“投标申请”填写投标信息后点击提交。提交完成后可在我的投标项目或我的自主采购项目中查看详情。

招采管理

我的投标项目

我的自主采购项目

招采项目

异议处理

费用管理

订购管理

平台建议

招标采购 自主采购

2、可手动切换项目类型进行投标项目查询

项目信息: 请输入项目名称或编号 招标采购方式: 请选择招标采购方式 招标文件状态: 请选择招标文件状态 投标文件递交截止时间: 开始日期 ~ 结束日期

开标时间: 开始日期 ~ 结束日期 招标单位: 请输入招标单位

查询 重置

3、可使用查询条件查找项目信息

序号	标段(包)编号	标段(包)名称	项目名称	招标采购方式	操作
1	23AT870000000005-002	测试2	财政资金	公开招标	查看
2	23AT870000000005-001	测试1	财政资金	公开招标	查看
3	23AT870000000004-003	0104开标解密问题排查标段3	0104开标解密问题排查	公开招标	投标申请 查看
4	23AT870000000004-002	0104开标解密问题排查标段2	0104开标解密问题排查	公开招标	投标申请 查看
5	23AT870000000004-001	0104开标解密问题排查标段1	0104开标解密问题排查	公开招标	投标申请 查看

1、在招采管理的招采项目中查看可投标的项目信息

4、点击查看可查看项目公告信息，点击投标申请可进行投标



当前标段报名信息将包含下面列表中该段的报名信息!

序号 标段编号 标段名称 招标文件获取截止时间 操作

暂无数据

1、填写单位联系人信息

投标单位信息

\* 投标单位联系人1: 请填写投标单位联系人1

\* 投标单位联系方式1: 请填写投标单位联系方式1

\* 投标单位邮箱1: 请填写投标单位邮箱1

投标单位联系人2: 请填写投标单位联系人2

投标单位联系方式2: 请填写投标单位联系方式2

投标单位邮箱2: 请填写投标单位邮箱2

备注: 请填写备注内容

2、上传投标附件信息

附件 (文件夹):

3、点击提交, 即完成投标申请

## 2. 我的投标项目查看

投标申请完成后可在“我的投标项目”中查看；项目中所有的公告信息和公告附件信息可点击“查看公告”下载或查看。点击“进入项目”可通过切换节点操作投标的整体流程；







### 3. 资格预审文件下载

在资格预审文件下载节点中查看文件信息，若当前资审文件需要收费时需要先行缴纳费用后再下载相关文件；

在文件费用缴纳前要明确资审文件获取和递交截止时间，截止时间过后文件信息无法进行上传和获取；

其次需要明确开票信息和发票接收信息，若开发票信息有误时可在“企业主体-开票信息”的资料中进行更改。



The screenshot displays the Alipay payment interface. At the top, there are input fields for '开户行账号' (Bank Account Number), '联系人手机号码' (Contact Mobile Number), and '电子发票接收邮箱' (Electronic Invoice Receiving Email). Below these is a '确认支付订单' (Confirm Payment Order) button. A modal window titled '扫码支付' (Scan Code Payment) is centered on the screen, showing the Alipay logo and a QR code. A red arrow points to the QR code with the text '扫码进行缴费' (Scan code to pay). Below the QR code are three icons: '打开“扫一扫”' (Open 'Scan'), '扫描二维码' (Scan QR code), and '完成付款' (Complete payment). At the bottom of the page, there is a '提交订单' (Submit Order) button. The background shows a table with columns for '项目名称' (Project Name), '费用类型' (Fee Type), and '缴纳金额' (Payment Amount). The table contains one row for '测试邀请码项目1223-ty' with a fee type of '招标服务费' (Bidding Service Fee) and a payment amount of '0.01元'. The total payment is shown as '付款: 0.01元'.

项目名称	费用类型	缴纳金额
测试邀请码项目1223-ty	招标服务费	0.01元

付款: 0.01元

## 资审文件下载

资审澄清文件注：点击资审澄清标题可查看澄清公告

## 2、资审文件有澄清时，澄清文件下载

招标文件澄清标题	发布时间					
投标人端资格预审全流程测试验证资审文件澄清修改公告	2022-12-14 10:34:00	资审文件补充文件	<a href="#">资审文件补充文件</a>	未下载	--	<a href="#">下载</a>
		其他附件（文件...	<a href="#">韦达6800</a>	未下载	--	<a href="#">下载</a>

标段(包)名称	文件类型	文件名称	下载状态	下载时间	操作
投标人端资格预审全流程测试验证	资格预审文件:	<a href="#">东杰7000</a>	已下载	2022-12-14 1...	<a href="#">下载</a>
	时间安排表:	<a href="#">时间安排表</a>	已下载	2022-12-14 1...	<a href="#">下载</a>
	其他附件（文件夹）：	<a href="#">投标人_供应商操作指南 ...</a>	已下载	2022-12-14 1...	<a href="#">下载</a>
	资格预审附件:	1、资审文件下载			

缴纳完成后可下载文件，若资审文件有澄清时，在当前页面也可直接下载。文件费的发票将自动发送至您填写的邮箱内。

## 4. 资格预审文件上传

在“资格预审文件下载”，下载完资格预审文件后操作递交资审申请文件；资格文件递交有截止时间，请在截止时间内完成上传。

递交资审申请文件

递交资审申请

\* 标段(包)名称:

资格预审全流程测试二

\* 标段(包)编号:

23AT87000000079-002

资料递交截止时间:

2023-01-15 10:46

要求投标人资质:

请填写要求投标人资质

要求项目经理资质:

请填写要求项目经理资质

投标人:

安徽安天利信工程监理公司

\* 投标人资质:

请填写投标人资质

1、输入投标人资质

注意:

1、由于资格预审申请文件均为加密文件，本交易系统无法对此类文件进行浏览、编辑以及任何形式的检查；

2、交易系统提示资格预审申请文件上传成功。仅表示该资格预审申请文件符合本交易系统的格式要求，并已接收到标书服务器；

3、本交易系统对资格预审申请文件的有效性不承担任何评判或担保责任。

附件信息

备注: 如果资审申请文件很大上传会比较慢，请耐心等待！

\* 资审申请文件:

上传

删除

刷新

下载

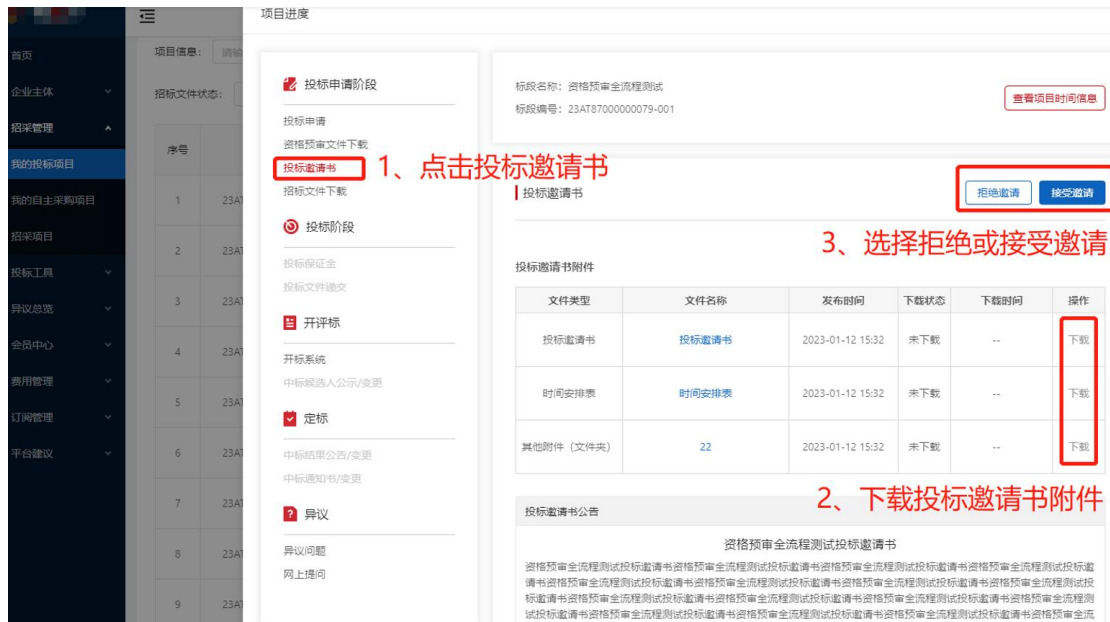
提交

2、上传资审申请文件

5. 投标邀请书

点击投标邀请书，下载投标邀请附件信息，选择是否接受邀请。  
若接受邀请则可继续参与后续流程，则拒绝邀请，则无法继续本项目后续操作。

第 16 页 共 60 页



## 6. 投标文件下载

在投标文件下载节点中查看文件信息，若当前投标文件需要收费时需要先行缴纳费用后再下载相关文件；

在文件费用缴纳前要明确投标文件获取和递交截止时间，截止时间过后文件信息无法进行上传和获取；

其次需要明确开票信息和发票接收信息，若开发票信息有误时可在“企业主体-开票信息”的资料中进行更改。

📄 投标申请阶段

投标申请

资格预审文件下载

投标邀请书

招标文件下载

🔒 投标保证金

投标保证金

投标文件递交

📊 开评标

开标系统

中标候选人公示/变更

📌 定标

中标结果公告/变更

中标通知书/变更

❓ 异议

异议问题

网上提问

🔒 投标保证金

投标保证金

投标文件递交

📊 开评标

开标系统

中标候选人公示/变更

📌 定标

中标结果公告/变更

中标通知书/变更

❓ 异议

异议问题

网上提问

标段名称: 资格预审全流程测试

标段编号: 23AT87000000079-001

查看项目时间信息

1、点击招标文件下载

2、注意文件获取和递交截止时间

招标文件费用缴纳

招标文件获取时间:	2023-01-12 15:32:00	招标文件获取截止时间:	2023-01-13 15:32:00
项目开标时间:	2023-01-13 15:32:00	投标文件递交截止时间:	2023-01-13 15:32:00
招标文件售价:	10元	招标文件购买方式:	线上购买
开标方式:	网上开标	招标文件购买方式:	线上递交
支付状态:	未支付	支付时间:	
电子发票接收邮箱:	123123@qq.com	开票单位信息:	安徽安天利信工程监理公司
纳税人识别号:	91340100MA2T23GN69		

立即缴纳

3、缴纳文件费用

招标文件下载

招标投标文件查看工具下载

招标文件费用缴纳完成后才可操作招标文件下载

招标文件费用缴纳

招标文件获取时间:	2023-01-05 14:11:00	招标文件获取截止时间:	2023-01-07 14:12:00
项目开标时间:	2023-01-08 14:12:00	投标文件递交截止时间:	2023-01-08 14:12:00
招标文件售价:	0元	招标文件购买方式:	线上购买
开标方式:	网上开标	招标文件购买方式:	线上递交
支付状态:	已支付	支付时间:	
电子发票接收邮箱:	123123@qq.com	开票单位信息:	安徽安天利信工程监理公司
纳税人识别号:	91340100MA2T23GN69		

招标文件下载

招标投标文件查看工具下载

批量下载最新文件

下载招标文件也可批量下载最新的文件信息

标段(包)名称	文件类型	文件名称	下载状态	下载时间	操作
0105招标文件评标办法验证1	招标文件	0105招标文件评标办法...	未下载	--	下载
	工程量清单	5n1j4.pdf	未下载	--	下载
	电子招标文件 (pdf格式)	电子招标文件	未下载	--	下载

7. 保证金缴纳

切换“投标保证金”页面，根据招标文件的要求缴纳投标保证金

金，投标保证金缴纳有两种形式：①通过生成虚拟账号信息到银行缴纳和保函申请，②申请电子保函。具体支持方式需以标段公告为准。

1、切换投标保证金页面

2、选择缴纳方式

虚拟银行缴纳：

1、选择支付银行

2、直接缴费

保函申请：若属于进场合肥交易中心的项目，使用电子保函缴纳保证金时则需要根据页面提示进入合肥交易中心平台申请保函。

1、输入经办人信息

2、上传资质信息

3、填写完成后提交申请



## 8. 投标文件递交

根据下载的招标文件，制作投标文件，线下开标项目按照公告要求递交投标文件，线上开标的项目需制作电子投标文件再递交，见第五部分电子开标。

项目进度

投标申请阶段

投标申请

资格预审文件下载

投标邀请书

招标文件下载

投标保证金

投标文件递交

开评标

开标系统

中标候选人公示/变更

定标

中标结果公告/变更

中标通知书/变更

异议

异议问题

网上提问

标段名称: 资格预审全流程测试二

标段编号: 23AT87000000079-002

查看项目时间信息

投标文件递交 注: 开标时间2023-01-13 17:17:00

下载投标文件制作工具

投标文件递交截止时间: 2023-01-13 17:17:00

投标文件递交方式: 线上递交

投标文件递交状态: 未递交

递交时间:

注意:  
1、由于投标文件均为加密文件, 本交易系统无法对此类文件进行浏览、编辑以及任何形式的数据检查;  
2、交易系统提示投标文件上传成功, 仅表示该投标文件符合本交易系统的格式要求, 并已接收到标书服务器;  
3、本交易系统对投标文件的有效性不承担任何评判或担保责任。

递交投标文件

### 2、递交投标文件

递交投标文件

附件信息

备注: 如果投标文件很大上传会比较慢, 请耐心等待!

\* 投标文件:

请填写投标信息

注: 上述所填写信息应当与投标文件内容保持一致, 如因信息不一致导致的任何不利后果, 由投标人自行承担!

\* 授权代表人姓名:

\* 授权代表人联系方式:

\* 授权代表人身份证号:

提交

### 1、上传投标文件

### 2、填写投标信息

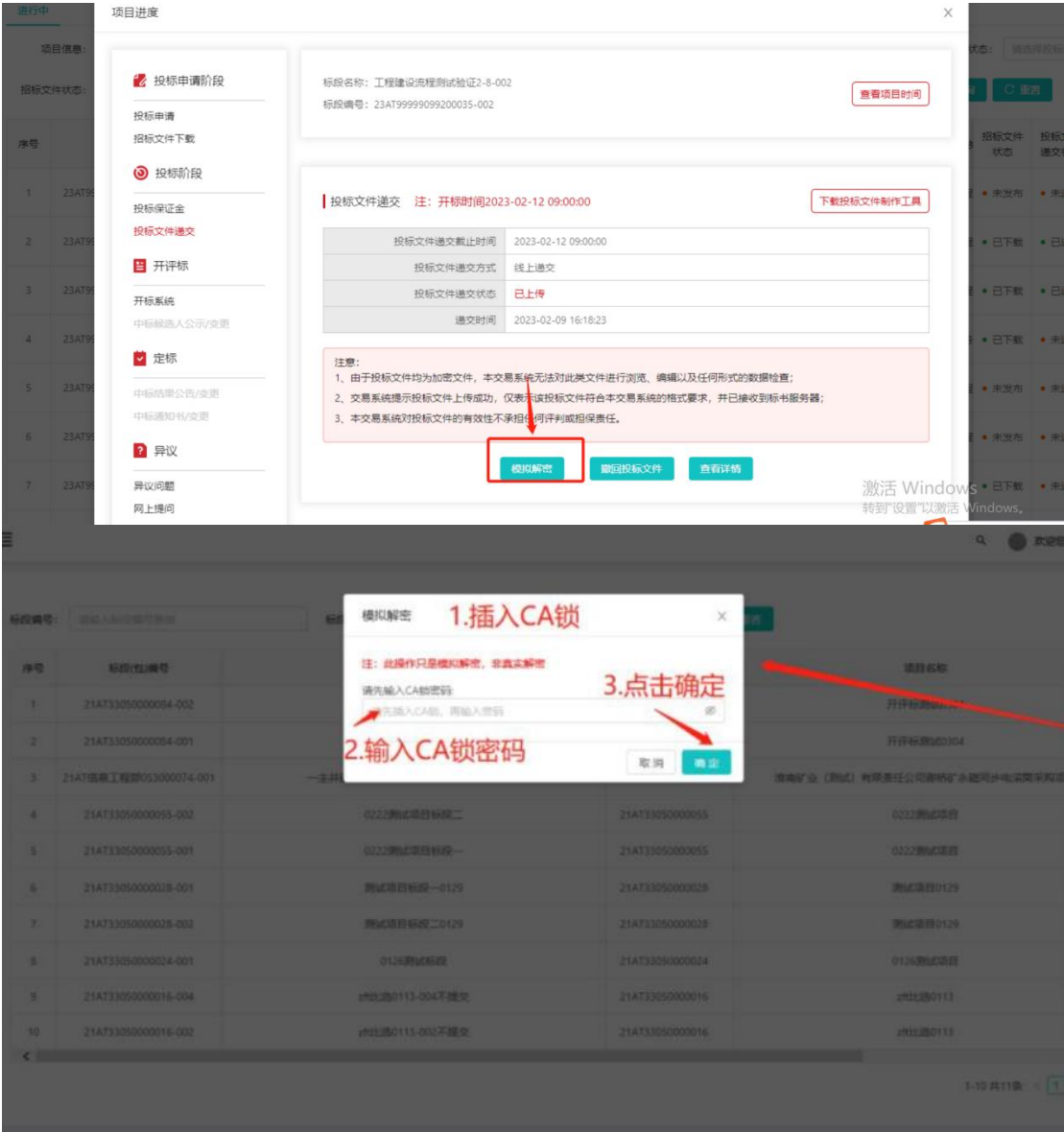
### 3、直接点击提交即可

投标文件操作记录			
序号	标段名称	操作	操作时间
暂无数据			



若上传加密电子投标文件（.JMTBWJ 文件），上传完毕后需操作模拟解密，模拟解密方式同招标文件制作方式相同。

**CA 锁解密：**适用于制作电子投标文件使用 ca 锁加密签章的情景，CA 锁必须 IE 浏览器且安装安天智采驱动，插入 CA 锁输入 CA 锁密码，点击确定。



注：①此解密非真实解密，在开标时仍需登录开标系统解密。  
②多阶段的标段，递交投标文件也只需递交一次。

**移动认证解密：**若投标文件制作时加密方式为移动认证扫码加密，则模拟解密需要使用移动认证扫码解密。



## 9. 服务费缴纳

### 新增菜单【服务费管理】

首页

企业主体

招标采购管理

账号信息

招标投标工具

交易系统

自主采购

专家抽取系统

门户管理

会员中心

异议处理

应用管理

保证金缴纳

发票管理

我的订单

我的待处理

标段(包)信息:

缴纳状态: 

请选择缴纳状态

中标服务费生成日期: 

开始日期

 - 

结束日期

中标服务费缴纳日期: 

开始日期

 - 

结束日期

查询

重置

序号	标段(包)编号	标段(包)名称	服务费 (元)	已在线缴纳服务费 (元)	银行线下补缴金额 (元)	从保证金扣除金额 (元)	剩余待缴金额 (元)	缴纳状态	中标期	操作
1	23AT131000004320-001	1127中标服务费测试标段一	1.5	0	0	0	1.5	未缴纳	2023-	详情
2	23AT131000004328-001	1124中标服务费测试标段11	0.01	0	0	0	0.01	未缴纳	2023-	详情
3	23AT131000004279-002	11-17测试测试1标段二	1	0	1	0	0	已缴纳	2023-	详情
4	23AT131000004288-002	测试项目标段二	1	0	1	0	0	已缴纳	2023-	详情
5	23AT131000004326-001	1124中标服务费测试非本平台11	1.1	0	1.1	0	0	已缴纳	2023-	详情
6	23AT131000004323-002	1127中标服务费测试标段22	1	0	1	0	0	已缴纳	2023-	详情
7	23AT131000004289-001	测试项目标段一	1	0	0.5	0	0.5	部分缴纳	2023-	详情
8	23AT131000004311-002	1124中标服务费补流程-非本平台标...	10	0	10	0	0	已缴纳	2023-	详情
9	23AT131000004311-001	1124中标服务费补流程-非本平台标...	10	0	10	0	0	已缴纳	2023-	详情
10	23AT131000004310-001	1124中标服务费服务标段一	10	2	0	0	8	部分缴纳	2023-	详情

1-10 共65条 < 1 2 3 4 5 6 7 > 10 条/页 页码 页

找到需缴纳服务费的标段，点击【详情】按钮



中标服务费缴纳

确认发票信息

2 服务费缴纳

\* 缴纳方式: 使用虚拟子账号缴纳

申请虚拟子账号

打印

中标服务费缴纳说明单

项目名称:

项目编号:

标段名称:

标段编号:

收款户名:

收款银行:

收款账号:

基本户账号:

基本户户名:

基本户开户行:

缴纳金额 (元):

注意事项:

1、各投标人以本单位基本账户通过网上转账、支票、电汇或直接银行柜台划款等方式 (不接受支付宝等第三方支付方式) 缴纳。

2、收款账户为每个标段每个投标人唯一, 切勿重复缴纳或错误缴纳。

3、异地跨行汇款可能会出现长时间延迟, 为了不影响您的操作, 请及时确认服务费是否已到账。

4、请各投标人在进行中标服务费打款时, 备注清楚自己投标的标段编号, 若未标注, 由此带来的后果由投标人自行承担!

5、若项目后期有变更服务费金额, 系统会重新匹配, 届时请及时关注最新匹配状态!

上一步

确定

缴纳方式选择：上传缴纳凭证，上传确定后等待业务员审核。

中标服务费缴纳

确认发票信息

2 服务费缴纳

\* 缴纳方式: 上传缴纳凭证

\* 上传附件:

支持格式: .doc, .docx, .pdf, .png, .jpg, 单个文件不能超过20M

注: 上传缴纳凭证后, 请等待业务经办人审核!

上一步

确定

若被审核驳回，可根据驳回原因修改后再提交

## （二）自主采购项目

### 1. 投标申请

点击招标项目菜单，切换至自主采购，通过筛选找到所需项目，填写投标申请信息，申请完成后进入“我的自主采购项目”走整体

投标流程。

我的企业

招标采购

我的招标投标

我的自主采购项目

招标采购

1、点击招标采购项目

招标采购工具

异议处理

会员中心

常用管理

订单管理

平台建议

招标采购

2、切换自主采购

项目信息

请输入项目名称或编号

招标采购方式

请选择招标采购方式

招标文件状态

请选择招标文件状态

招标文件递交截止时间

开始日期

结束日期

开标时间

开始日期

结束日期

投标单位

请输入投标单位

3、找到需要的项目信息投标

序号	标段(包)编号	标段(包)名称	项目编号	项目名称	招标文件	操作
1	23XEC000434235468-001	测试自主采购	23XEC000434235468	测试第一次自主采购	2023-01-14 18:16	查看
2	23XEC000433123333-001	自主采购流程测试	23XEC000433123333	自主采购流程测试	2023-01-14 18:16	查看
3	213123213213-001	曾立自主采购第二次验证1	213123213213	曾立自主采购第二次验证	2023-01-14 18:16	查看
4	213123213213-003	曾立自主采购第二次验证3	213123213213	曾立自主采购第二次验证	2023-01-14 18:16	查看
5	213123213213-002	曾立自主采购第二次验证2	213123213213	曾立自主采购第二次验证	2023-01-14 18:16	查看
6	213123213213-001-P1	曾立自主采购第二次验证1	213123213213	曾立自主采购第二次验证	2023-01-14 18:16	查看
7	123453222222233111-001	曾立自主采购流程测试验证	123453222222233111	曾立自主采购流程测试验证	2023-01-14 18:16	查看
8	23XEC000430456123-003	自主采购流程测试验证暂停招标	23XEC000430456123	自主采购流程测试验证	2023-01-14 18:16	查看

当前标段报名信息将包含下面列表中标段的报名信息!

序号

标段编号

标段名称

采购文件获取截止时间

操作

1

23XEC000434235468-001

测试自主采购

2023-01-14 18:16

删除

1、确认投标单位信息

投标单位信息

\* 投标单位联系人1: 李四3

\* 投标单位联系方式1: 18856036042

\* 投标单位邮箱1: 524554252@qq.com

投标单位联系人2: 请填写投标单位联系人

投标单位联系方式2: 请填写投标单位联系方式

投标单位邮箱2: 请填写投标单位邮箱

备注: 请填写备注内容

2、上传附件信息

附件信息

附件 (文件夹):

上传

删除

提交

3、点击提交

2. 采购文件下载

进入“我的自主采购项目”列表页，找到进行中的项目信息，  
点击“进入项目”下载相关采购文件

首页

企业主体

招标采购管理

我的自主采购项目菜单

招标采购项目

招标工具

协议必览

会员中心

常用管理

订单管理

平台邀约

进行中

已采购

2、找到进行中的项目

项目信息:

请输入项目名称或编号

招标采购方式:

请选择招标采购方式

项目类型:

请选择项目类型

投标申请状态:

请选择投标申请状态

招标文件状态:

请选择招标文件状态

投标文件提交状态:

请选择投标文件提交状态

投标时间:

开始日期

结束日期

查询

重置

1、切换我的自主采购项目菜单

3、点击进入项目进行投标流程操作

序号	项目名称	项目编号	项目名称	项目阶段	招标文件状态	投标文件提交状态	操作		
1	23XEC000403456123-003	自主采购流程标测试证暂停招标	23XEC000403456123	自主采购流程标测试证	工程	已发布并下载	未递交	查看公告	进入项目
2	23XEC000403456123-001	自主采购流程标测试证重新招标	23XEC000403456123	自主采购流程标测试证	工程	已发布并下载	已递交	查看公告	进入项目
3	23XEC000403456123-002	自主采购流程标测试证终止招标	23XEC000403456123	自主采购流程标测试证	工程	已发布并下载	未递交	查看公告	进入项目
4	23XEC000428135790-001	2	23XEC000428135790	通航	通航	已发布并下载	未递交	查看公告	进入项目
5	23XEC000428135790-002	1	23XEC000428135790	通航	通航	已发布并下载	未递交	查看公告	进入项目
6	23XEC000427254555-002	通航采购标段名称1	23XEC000427254555	通航采购项目名称	工程	已发布并下载	已递交	查看公告	进入项目
7	23XEC000427254555-001	通航采购标段名称	23XEC000427254555	通航采购项目名称	工程	已发布并下载	已递交	查看公告	进入项目
8	23XEC000419123546-001	自主采购问题单验证测试	23XEC000419123546	自主采购问题单验证测试	通航	已发布并下载	未递交	查看公告	进入项目

### 3. 投标文件递交

切换“投标文件递交”菜单，在文件递交截止时间前，上传投标文件；文件上传有误时可点击撤回，撤回后重新上传



## 4. 项目报价

切换“项目报价”菜单，输入报价和附件信息，点击上传（填写后不可撤回/修改，请仔细确认。）



## （三）投标工具

切换投标工具菜单，可下载和查看投标所需的工具, 其中 CA 锁、安签宝和 e 签盾的办理都为全流程电子招标流程所需要的操作，您可以选择其中一项进行办理



## （四）异议总览

切换异议总览菜单，切换菜单，添加需要提出异议的标段，添加依据理由和异议文件，点击提交即可





标段信息

\* 标段 (包):

查询

\* 异议对象:

请选择异议对象

\* 异议人:

请输入异议人

\* 异议提出时间:

2023-01-13 15:21

\* 依据及理由:

请输入依据及理由

2、上传依据和内容

\* 异议内容:

请输入异议内容

异议文件

3、上传异议文件

异议文件名称	异议文件	文件上传	是否已签章	签章时间	操作
<div><div>暂无数据</div></div>					

重置

保存

提交

4、提交异议内容

## （五）订阅管理

### 1. 订阅关键词设置

可自定义设置业务关键词、关键词匹配内容、行业类型、订阅地区、自定义推送时间、推送方式（公众号或邮箱推送信息）等，订阅的关键词数和会员的类型项目，非会员状态只能设置一个关键词，设置关键词后，具体的订阅数据会进入订阅列表中查看

首页

企业主体

招标采购管理

招标投标工具

会员中心

我的服务

我的关注

我的订阅

我的关注

数字证书管理

异议处理

费用管理

平台建议

我的订阅

订阅关键词

订阅关键词

项目分类: 请选择项目分类

关键字: 请选择关键字

项目地区: 请选择

发布时间: 开始日期 结束日期

标段 (包) 名称: 输入标段名称

订阅关键词

序号	标段包编号	标段包名称	项目编号	项目名称	项目分类	操作
1	23AT131000001198-001	测试标段名称9-40	23AT131000001198	非合同交易中心项目	工程类	安徽 <a href="#">+关注项目</a> <a href="#">详情</a>
2	23AT131000004136-001	11.02测试标段一	23AT131000004136	1024测试项目	服务类	安徽 <a href="#">+关注项目</a> <a href="#">详情</a>
3	23AT1310000004126-001	测试标段1031	23AT131000004126	测试标段公示啊	工程类	安徽 <a href="#">+关注项目</a> <a href="#">详情</a>
4	23AT131000004124-001	评委打分测试标段一	23AT131000004124	评标报告报价单测试1024	工程类	安徽 <a href="#">+关注项目</a> <a href="#">详情</a>
5	23AT131000004109-001	开标2.0问题修复验证测试	23AT131000004109	开标2.0问题修复验证测试	工程类	湖北 <a href="#">+关注项目</a> <a href="#">详情</a>
6	23AT131000000002-001	评标报告报价单公告1027标段一	23AT131000000002	评标报告报价单测试1024	工程类	安徽 <a href="#">+关注项目</a> <a href="#">详情</a>
7	23AT131000000002-002	评标报告报价单公告1027标段二	23AT131000000002	评标报告报价单测试1024	工程类	安徽 <a href="#">+关注项目</a> <a href="#">详情</a>
8	23AT131000004048-001	评标报告报价单测试1026标段二	23AT131000004048	评标报告报价单测试1024	工程类	安徽 <a href="#">+关注项目</a> <a href="#">详情</a>
9	23AT131000004047-001	评标报告报价单测试1026标段一	23AT131000004047	评标报告报价单测试1024	工程类	安徽 <a href="#">+关注项目</a> <a href="#">详情</a>
10	23AT131000000000-002	测试标段2	23AT131000000000	0926中标通知书测试	服务类	安徽 <a href="#">+关注项目</a> <a href="#">详情</a>

1-10 共335条 < 1 2 3 4 5 ... 54 > 10 条/页 筛选 页

首页

企业主体

招标采购管理

招标投标工具

会员中心

我的服务

我的关注

我的订阅

我的关注

数字证书管理

异议处理

费用管理

平台建议

业务关键词(删除5个业务关键词)

关键词1: 测试

关键词2: 强无强无强无强

关键词3: 合肥

关键词4: 医院

关键词5: 123213

如何正确设置订阅关键词

行业类型

请输入行业关键词进行筛选

订阅地区

项目来源

包含 全部

## 2. 我的订阅

根据设置的关键词得来的订阅列表页，订阅的数据只推送招标预告公告、招标公告和招标公告的澄清内容，想要了解更多项目实时信息时可在订阅列表中操作关注相关项目，获取更多项目信息

首页

企业主体

招标采购管理

招标投标工具

会员中心

我的服务

我的关注

我的订阅

我的关注

数字证书管理

异议处理

费用管理

平台建议

我的订阅

订阅关键词

订阅关键词

项目分类: 请选择项目分类

关键字: 请选择关键字

项目地区: 请选择

发布时间: 开始日期 结束日期

标段 (包) 名称: 输入标段名称

订阅关键词

订阅关键词

可操作关注项目

序号	标段包编号	标段包名称	项目编号	项目名称	项目分类	操作
1	23AT131000001198-001	测试标段名称9-40	23AT131000001198	非合同交易中心项目	工程类	安徽 <a href="#">+关注项目</a> <a href="#">详情</a>
2	23AT131000004136-001	11.02测试标段一	23AT131000004136	1024测试项目	服务类	安徽 <a href="#">+关注项目</a> <a href="#">详情</a>
3	23AT1310000004126-001	测试标段1031	23AT131000004126	测试标段公示啊	工程类	安徽 <a href="#">+关注项目</a> <a href="#">详情</a>
4	23AT131000004124-001	评委打分测试标段一	23AT131000004124	评标报告报价单测试1024	工程类	安徽 <a href="#">+关注项目</a> <a href="#">详情</a>
5	23AT131000004109-001	开标2.0问题修复验证测试	23AT131000004109	开标2.0问题修复验证测试	工程类	湖北 <a href="#">+关注项目</a> <a href="#">详情</a>
6	23AT131000000002-001	评标报告报价单公告1027标段一	23AT131000000002	评标报告报价单测试1024	工程类	安徽 <a href="#">+关注项目</a> <a href="#">详情</a>
7	23AT131000000002-002	评标报告报价单公告1027标段二	23AT131000000002	评标报告报价单测试1024	工程类	安徽 <a href="#">+关注项目</a> <a href="#">详情</a>
8	23AT131000004048-001	评标报告报价单测试1026标段二	23AT131000004048	评标报告报价单测试1024	工程类	安徽 <a href="#">+关注项目</a> <a href="#">详情</a>
9	23AT131000004047-001	评标报告报价单测试1026标段一	23AT131000004047	评标报告报价单测试1024	工程类	安徽 <a href="#">+关注项目</a> <a href="#">详情</a>
10	23AT131000000000-002	测试标段2	23AT131000000000	0926中标通知书测试	服务类	安徽 <a href="#">+关注项目</a> <a href="#">详情</a>

1-10 共335条 < 1 2 3 4 5 ... 54 > 10 条/页 筛选 页

第 30 页 共 60 页

3. 我的关注

在安天智采门户端可操作关注项目项目信息，在订阅列表中也  
可操作关注项目信息，关注后的项目信息会将对应项目的招标异常  
公告、中标候选人公告/变更、中标结果公告/变更、中标通知书/变  
更等关键节点进行推送，可以修改接收推送的手机号，操作取消关  
注后则代表不再接收当前项目的信息，取消关注的项目可手动操作  
删除。

首页

企业主体

招标采购

招标工具

会员中心

我的服务

我的关注

我的订阅

我的关注

数字证书管理

异议及投诉

采购管理

平台建议

关键字提醒：对用户关注的项目，各个关键节点提供多平台、更精准、全天候的推送服务，随时触达用户设备，安全稳定高效。

您当前设置推送的手机号为：18155146207

点此绑定手机

可更改接收推送的手机号

关注时间：

开始日期

 - 

结束日期

标段（包）名称：

输入标段名称

项目地区：

请选择

招标人：

输入关键字

状态：

请选择状态

查询

重置

删除

可操作取消关注

<input type="checkbox"/>	序号	标段(包)编号	标段(包)名称	项目分类	项目地区	招标公告发布时间	状态	操作
<input type="checkbox"/>	1	Z3AT131000000145-001	开标2.0测试1018	工程类	安徽省/合肥市/瑶海区	2023-10-27 11:02:58	已关注	取消关注
<input type="checkbox"/>	2	Z3AT1310000000003-001	资格预审项目订阅推送测试	工程类	湖北省/鄂州市/泽林矿区	2023-10-27 14:29:34	已关注	取消关注
<input type="checkbox"/>	3	Z3AT1310000000001-001	关注项目测试推送推送验证	工程类	湖北省/鄂州市/泽林矿区	2023-10-27 09:52:16	已关注	取消关注
<input type="checkbox"/>	4	Z3AT1310000004045-001	订阅测试项目验证	工程类	湖北省/鄂州市/泽林矿区	2023-10-27 09:22:12	已关注	取消关注
<input type="checkbox"/>	5	Z3AT1310000000080-001	测试标段1	服务类	安徽省/合肥市/瑶海区	2023-10-12 09:31:22	已关注	关注项目
<input type="checkbox"/>	6	Z3AT1232544900127-001	中标通知书变更	工程类	安徽省/合肥市/瑶海区	2023-10-18 14:58:17	已关注	关注项目
<input type="checkbox"/>	7	Z3AT131000001288-001	0926中标通知书重新招标标段1	工程类	安徽省/合肥市/瑶海区	2023-09-26 10:28:40	已关注	关注项目
<input type="checkbox"/>	8	Z3AT1310000000945-001	质标测试	工程类	安徽省/合肥市/庐阳区	2023-06-30 15:47:19	已关注	取消关注
<input type="checkbox"/>	9	Z3AT1310000000682-002	会员功能测试2	工程类	安徽省/合肥市/庐阳区	2023-04-21 10:53:00	已关注	关注项目
<input type="checkbox"/>	10	Z3AT1310000000682-001	会员功能测试1	工程类	安徽省/合肥市/庐阳区	2023-04-14 14:07:39	已关注	关注项目

(六) 平台建议

点击平台建议菜单，添加建议信息

首页

企业主体

招标采购

招标工具

会员中心

我的服务

我的关注

我的订阅

我的关注

数字证书管理

异议及投诉

采购管理

平台建议

建议类型：

请选择

状态：

请选择

查询

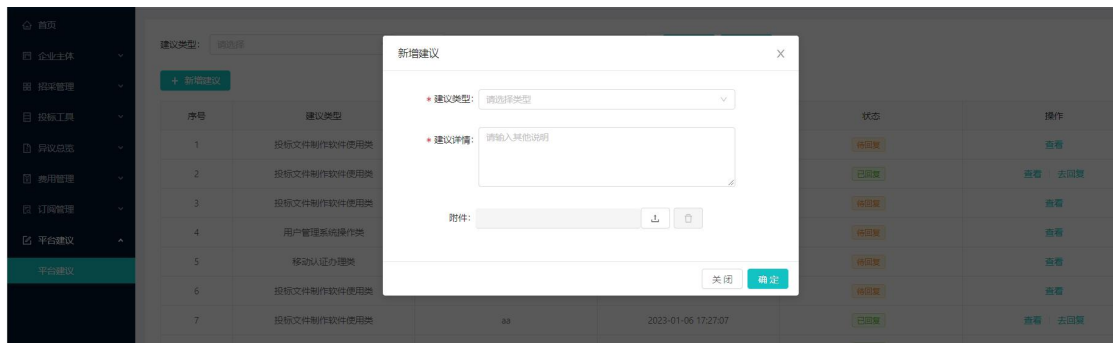
重置

+ 新增建议

新增建议

序号	建议标题	建议详情	提交时间	状态	操作
1	招标文件制作软件使用类	测试	2023-01-11 19:45:54	待回复	查看
2	招标文件制作软件使用类	啊啊啊	2023-01-11 18:16:53	已回复	查看 去回复
3	招标文件制作软件使用类	54545	2023-01-11 17:24:23	待回复	查看
4	用户管理系统操作类	5454	2023-01-11 17:18:16	待回复	查看
5	移动认证办理类	545454	2023-01-11 17:11:25	待回复	查看
6	招标文件制作软件使用类	54545	2023-01-11 17:10:37	待回复	查看
7	招标文件制作软件使用类	aa	2023-01-06 17:27:07	已回复	查看 去回复
8	招标文件制作软件使用类	今日新增建议意见	2023-01-05 17:08:36	已回复	查看 去回复
9	招标文件制作软件使用类	今日查平台建议	2023-01-04 16:58:38	已回复	查看 去回复
10	门户网站查询类	测试平台建议	2022-12-30 16:11:06	已回复	查看 去回复

1-10 共37条 < 1 2 3 4 > 10条/页 跳至



## 五. 电子开标（全流程电子开评标项目）

适用项目：全流程电子开评标项目。

需要工具：电子投标文件制作软件、CA 锁/移动认证。

### （一）下载安装电子投标文件制作软件

#### 1. 下载


打开安天智采招标采购电子交易平台，下载安天智采投标文件制作工具安装包安装。

下载地址 1: <https://www.xinecai.com/>

下载地址 2: <https://bt.xinecai.com/>

#### 2. 安装

安装环境要求：建议 8G 内存及以上，杀毒软件先退出否则会导致安装失败。

点击  安天智采投标文件制作软件\_Setup\_v1.0.0.6.exe 工具安装包，按照提示进行安装，安装完成后，点击桌面生成的快捷方式，双击图标



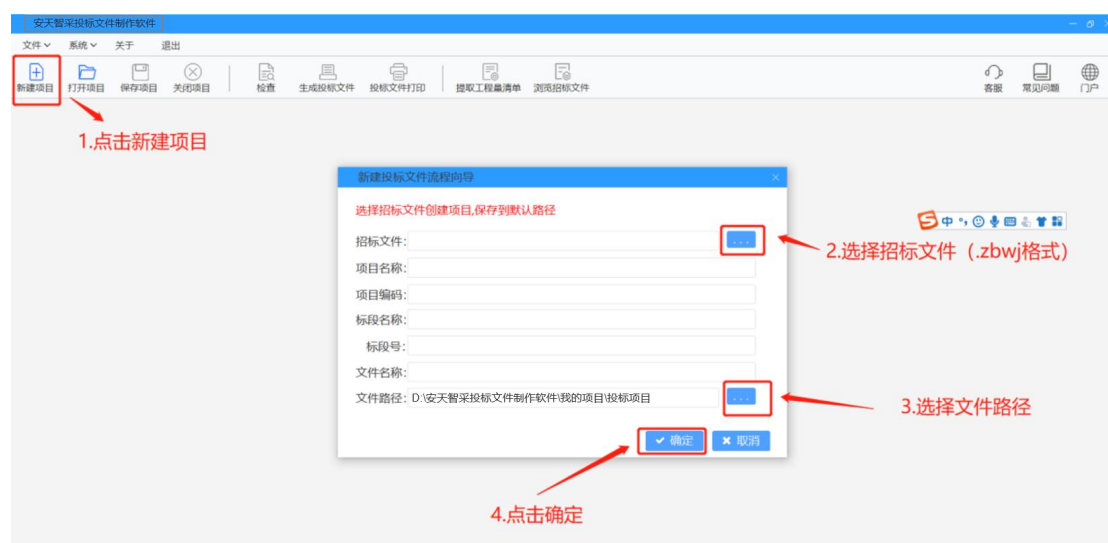
便可启动投标文件制作工具。

## （二）电子投标文件制作

### 2.1 单阶段投标文件编制

#### 1. 新建项目：

打开投标文件制作工具，点击新建：导入在交易系统中下载的招标文件（.zbwj 格式），选择保存路径，点击确定。



点击确定后，页面跳转至身份认证页面。

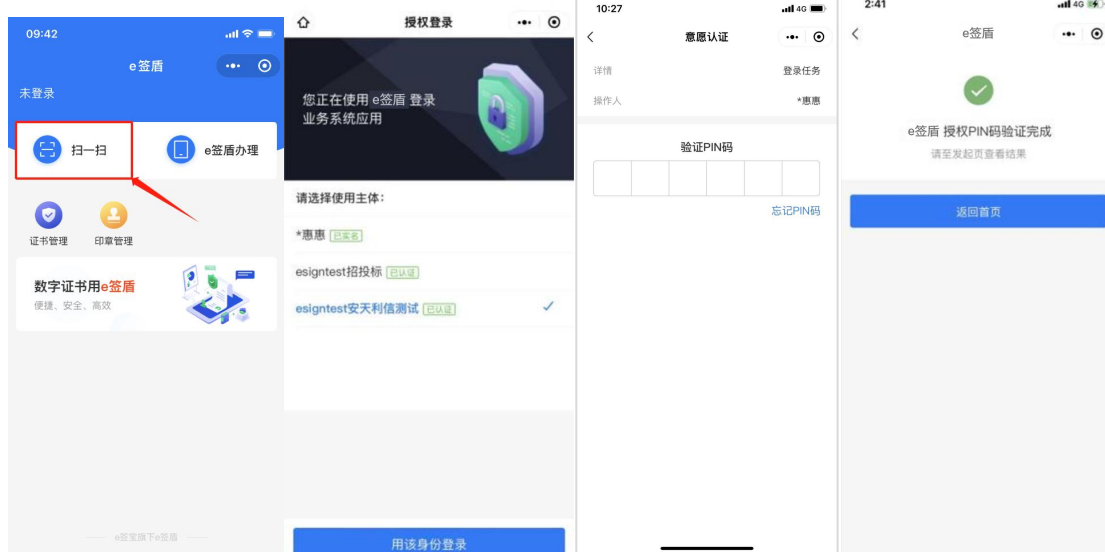
#### 2. 身份认证：

编制投标文件需先进行身份认证，支持“CA 锁”认证和“移动扫码认证”两种方式；

- ② “CA 锁”认证即使用 CA 锁输入密钥进行身份认证；





② “移动扫码认证”即使用手机端微信进行扫码认证。（这里以e 签盾为例）



### 3. 编制投标文件：

①填写项目信息：根据投标情况填写投标信息（投标人应填写公司名称，与 CA 锁公司主体名称或 e 签盾移动认证主体名称保持一致，其他项按照本公司实际投标情况填写。填写内容前请先清空默认的提示信息）

填写完必填项之后，点击  或 ，校验字段必填或格式限制，若校验全部通过，则跳转至第二步上传投标文件。

注：若出现如下图提示，表明字段“投标报价（元）”设置的是只能输入数字，而当前的输入内容中包含了文字，所以校验没有通过



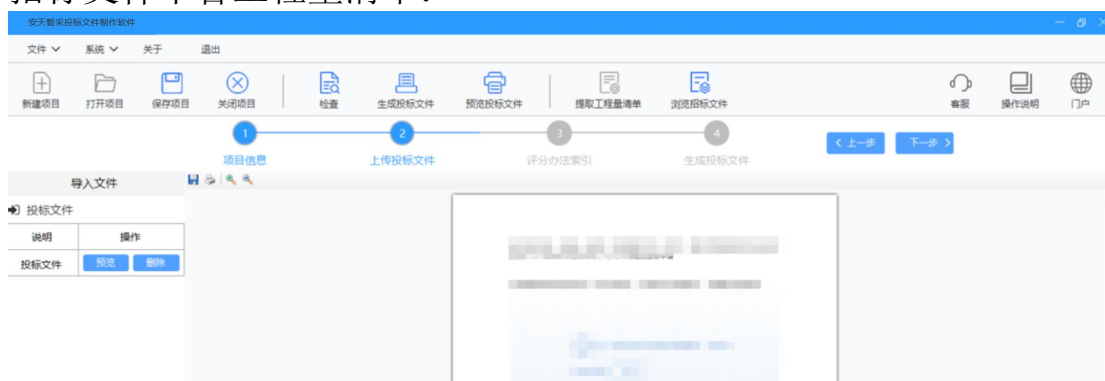
## ②上传投标文件:

上传投标文件分为两种：一、上传投标文件，二、上传投标文件+投标报价文件,若导入的招标文件中含有工程量清单,则需要导入投标报价文件。

招标文件含工程量清单:

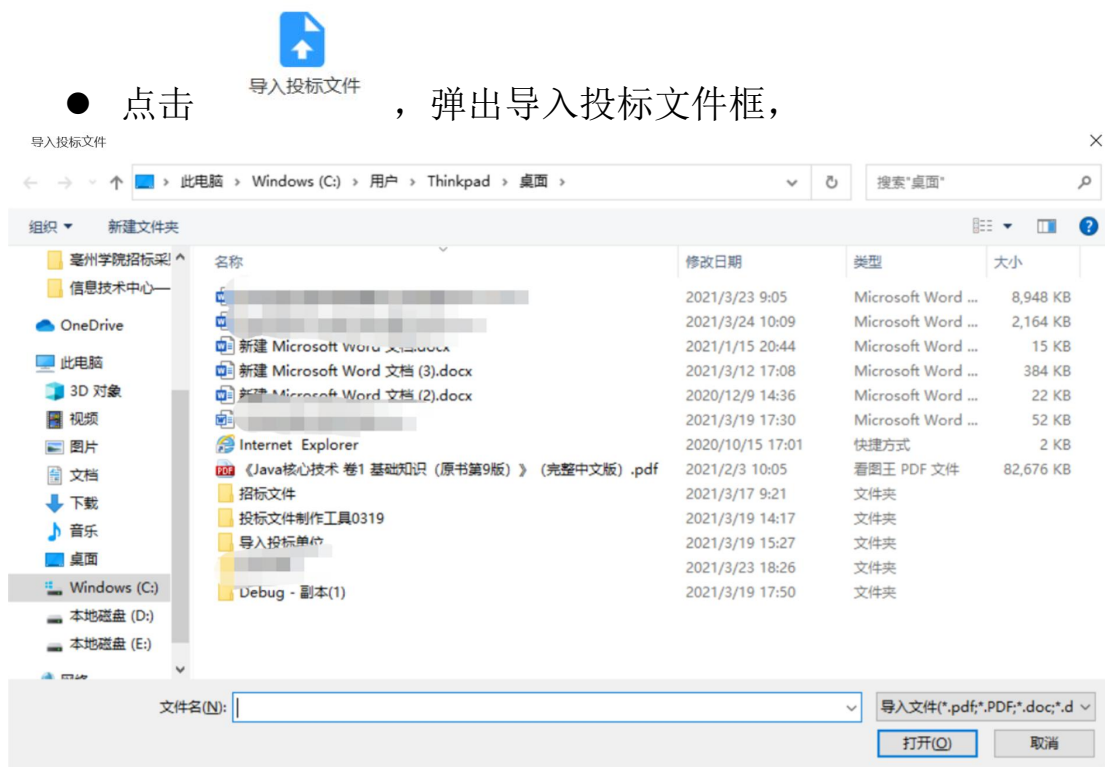


招标文件不含工程量清单:





- 投标文件：投标人在此处上传线下制作的投标文件，不支持在线编辑，请在线下完善好文档再上传。（注：可上传文件格式为 Word、PDF，上传的 Word 格式文件会自动转换为 PDF 格式）




找到需上传的投标文件，点击【打开】后解析文件后页面如下：



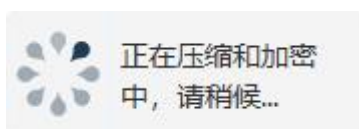
- 可通过点击左侧目录，来预览文件；

也可通过点击文件下方按钮来切换第一页、前一页、后一页、最后一页或手动输入页码来预览文件：



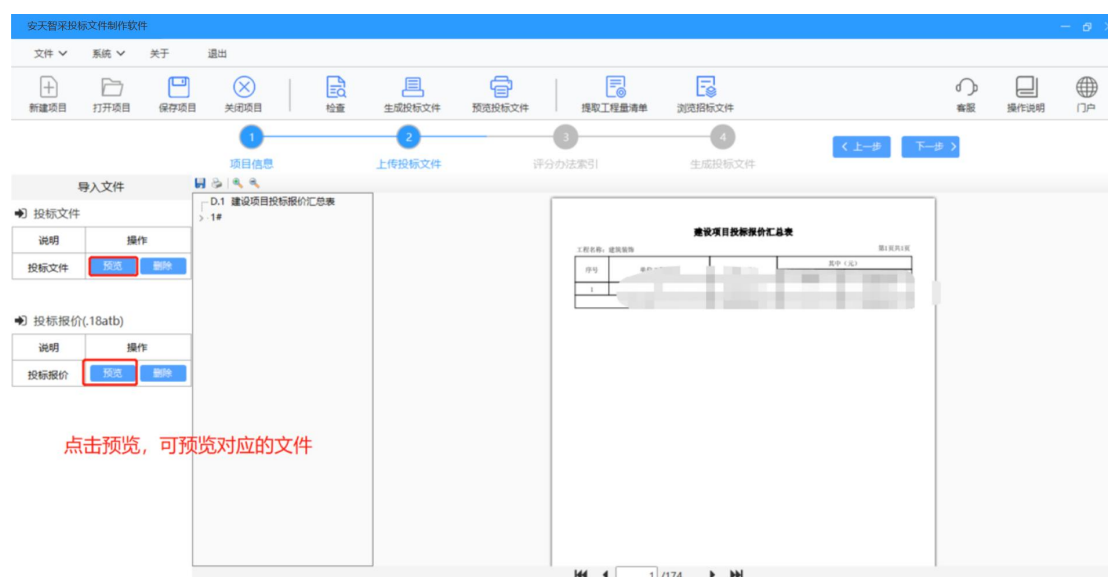
- 点击 ，删除已导入的文件（若已设置评标办法索引，删除文件会清除已设置的索引，再重新导入文件需重新设置页码索引）。

注：上传文件，出现加载提示时，请先不要进行其他操作，等到加载完成再进行其他操作，否则会出现进程中断：



#### ➤ 投标报价：

导入操作同投标文件，导入.18atb 格式文件后，将文件解析转换成 PDF 格式，预览查看操作同导入投标文件。



投标文件、投标报价（若有）已上传后，点击



或



者 ，跳转至设置评分办法索引。

#### ③评分办法索引：

- 评分办法索引，将每一评审项对应匹配到投标文件正文页码，方便评标时查看；
- 若投标文件中没有某评审项对应内容时，则可勾选“无页码索引”；
- 将所有评审项（评分点）均设置页码索引后，请点击一键保存；
- 若在设置评分办法索引过程中，切换至【上传投标文件】，删除了投标文件/投标报价文件，则会清空之前所设置的页码索引，即上传文件后需重新设置页码索引。
- 左侧评审节点与评分项非固定，具体根据招标文件设置的评分办法显示。

以“投标文件格式”节点为例，

投标文件格式

封面

起始页: 1 结束页: 1

☐ 无页码索引 查看

目录

起始页: 11 结束页: 15

☐ 无页码索引 查看

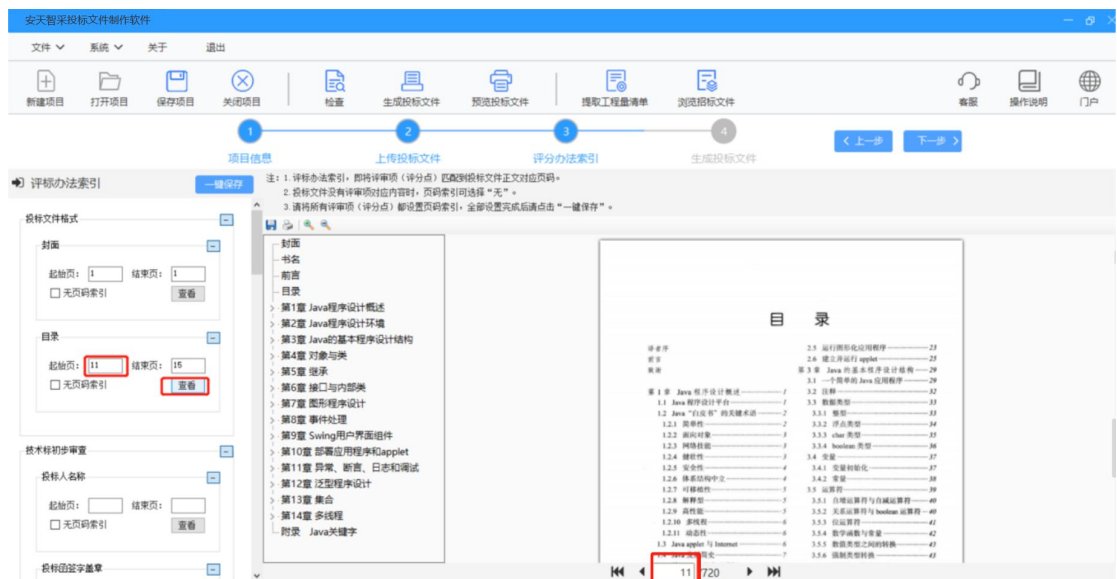
按照投标文件设置“目录”的起始页为 11、结束页为 15，点击【查看】

目录

起始页: 11 结束页: 15

☐ 无页码索引 查看

右侧投标文件跳转至设置的起始页：



再以技术标初步审查为例，若投标文件中没有“投标文件样式”的对应内容，勾选“无页码索引”



将全部评审项设置完毕后，点击

4

点击 **下一步 >** 或 **生成投标文件**，校验评分办法索引是否全部设置，若有部分未设置，即校验不通过，会有提示，请根据提示完善

检查			
项目名称	名称	错误类型	
▶ 评标办法索引	技术标评审-拟投入器材设备等情况	起始页或结束页索引不能为空!	
评标办法索引	商务标评审-投标报价得分	起始页或结束页索引不能为空!	

✓ 确定    ✕ 取消

若校验通过，则可生成投标文件。

#### ④生成投标文件：

4

点击 **下一步 >** 或 **生成投标文件** 或 **生成投标文件**，

- 确认唱标信息；若唱标信息有误，可关闭弹框，进行修改，修改完成后再次生成投标文件。

确认唱标信息	
唱标名称	唱标内容
* 投标人	安天利信多浏览器签章测试
* 投标报价(元)	100000.00
* 其他报价(元)	1000
* 投标工期(日历天)	100

1.确认唱标信息

确 定
2.点击确定

➤ 确认唱标信息后，进入投标文件签章页面；

①若在身份认证环节选择 CA 锁认证，则进入 CA 锁签章页面；

- 选择用户信息（选择本地智能卡用户，不需要输入用户名称和密码），点击登录；

用户

用户名称:

登录密码:

服务器地址:

缺省笔宽:

缺省颜色:

☒ 记住密码

登录类型

☒ 本地智能卡用户

☐ 注册用户

☐ 远程用户

☐ 测试登录

☐ 模版用户


登录
取消

**印章选择列表**

印章列表:

印章编号	印章名称	创建时间	截止时间	印章类型
1	公章	2020-09-29	长期有效	公章
2	签名	2020-09-29	长期有效	私章

印章属性



印章名称: 公章



印章编号: 1

有效期至: 2021年 3月24日

锁定对象: 不锁定 ☐ 绑定文档内容

绑定签批类型: 不绑定签批

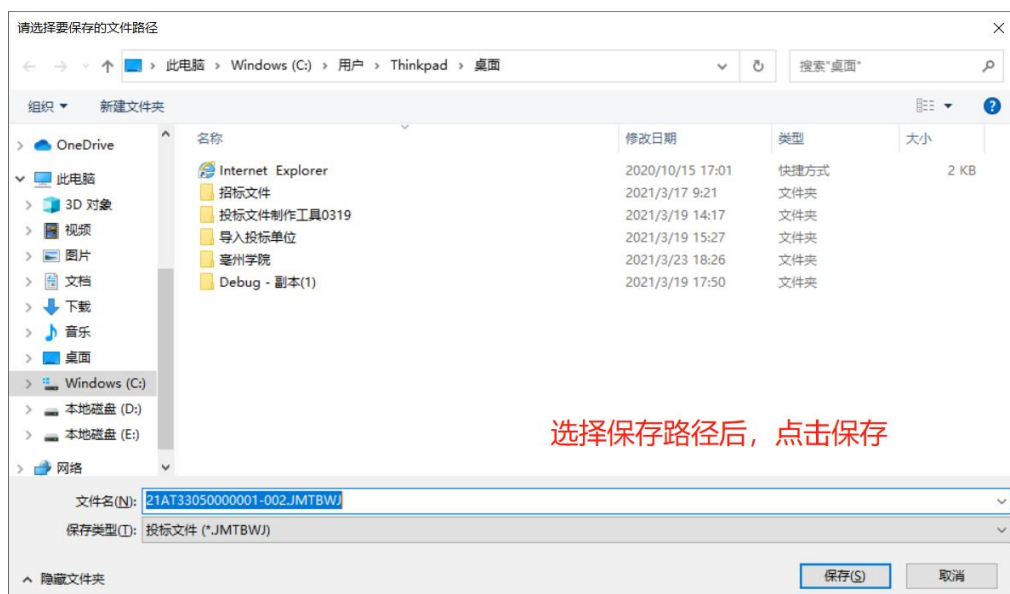
显示时间: 不显示 ☐ 打印防伪

- 选择用印：登录后，点击签章按钮或者多页签章按钮, 选择公章类型如公章，点击确定





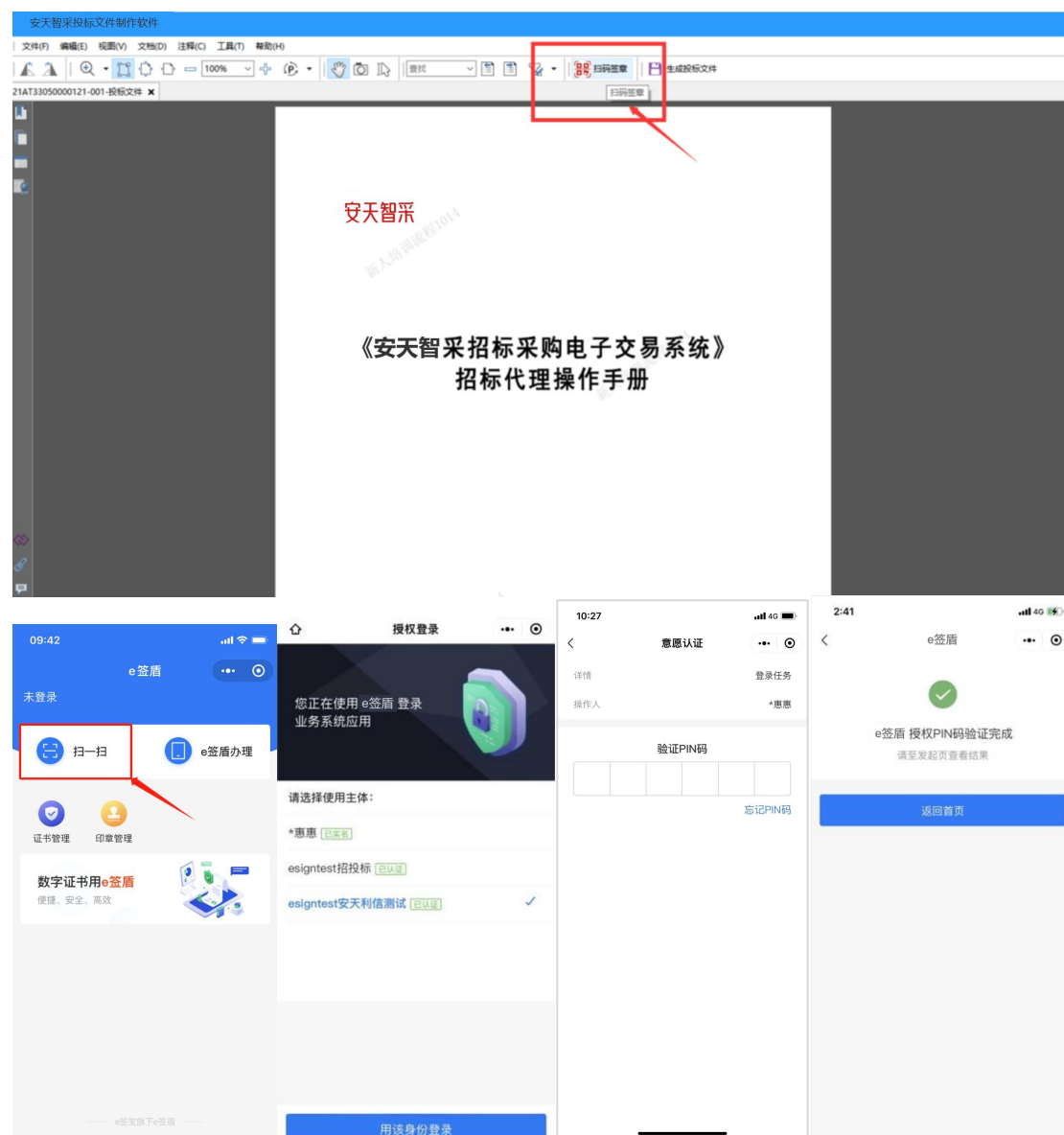
- 切换节点盖章（可根据招标文件要求自行盖章）；
- 盖章完毕后点击确定，选择保存路径，进行文件保存；





②若在身份认证环节选择移动扫码认证方式，则进入移动认证扫码签章页面。

- 点击“扫码签章”按钮，弹出二维码，使用微信扫一扫或通过安天智采公众号移动认证进入 e 签盾小程序扫一扫，输入六位数字 PIN 码验证成功后，获取电子签章权限；



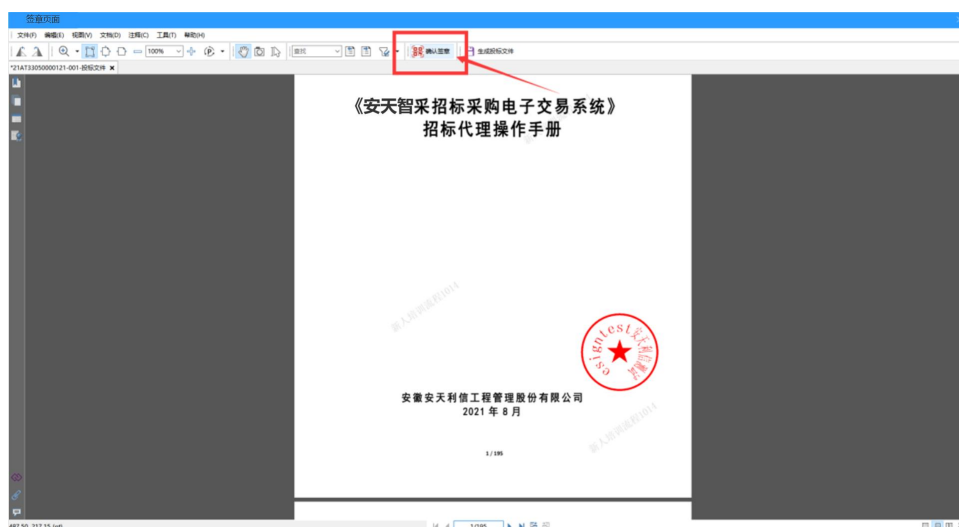
- 扫码获取电子签章权限后，选择需要使用的签章，点击“确定”；



- 选定签章后，在投标文件中需要签章的位置单击鼠标左键，即可盖章；

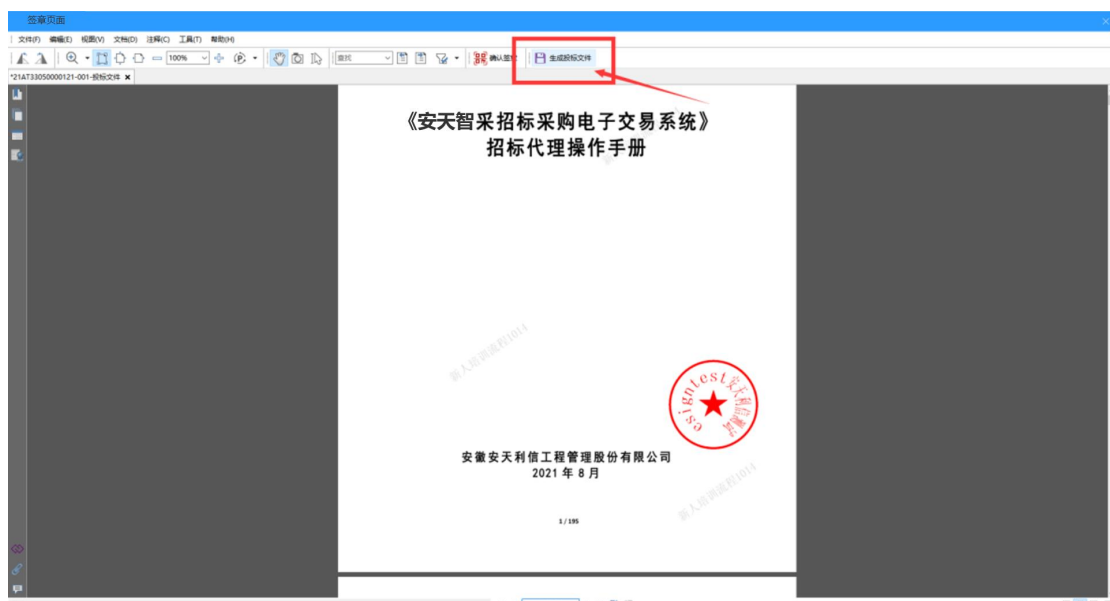


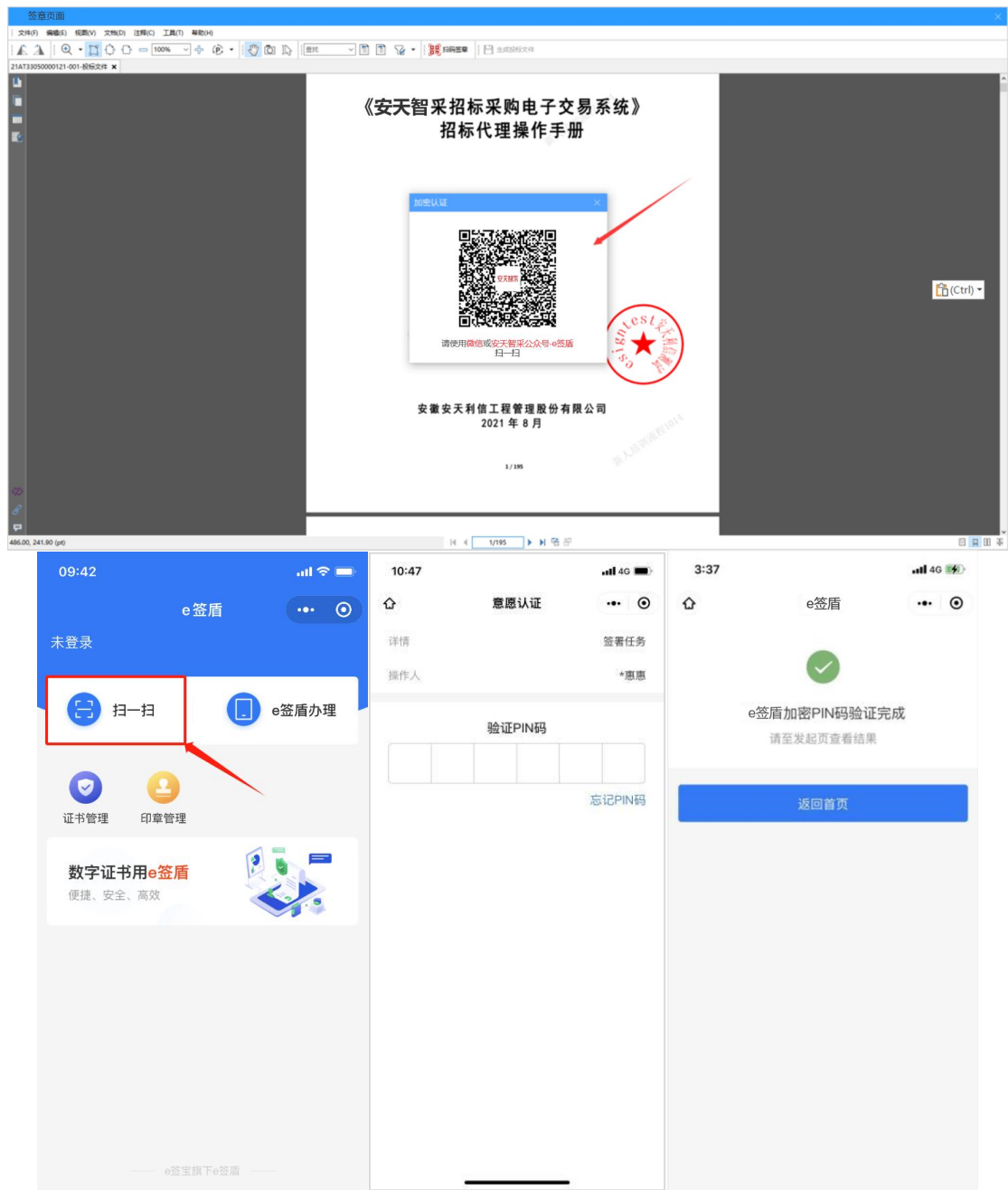
- 盖章完毕后，点击“确认签章”，手机端扫码并输入六位数 PIN 码验证成功后将确认完成签章；

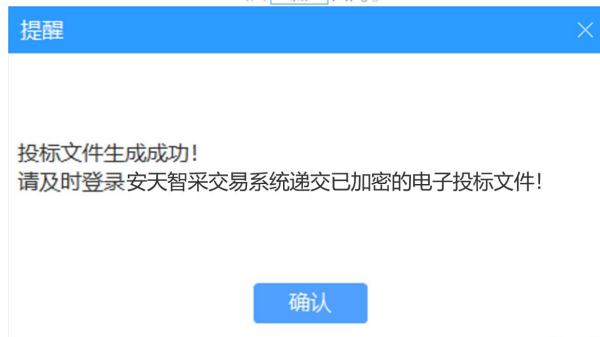
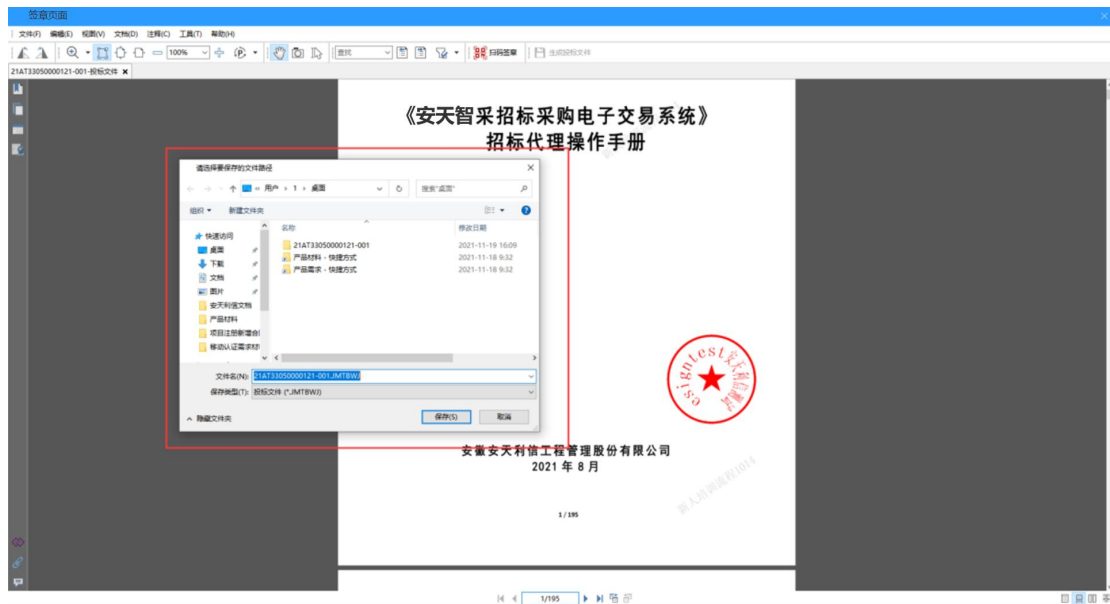




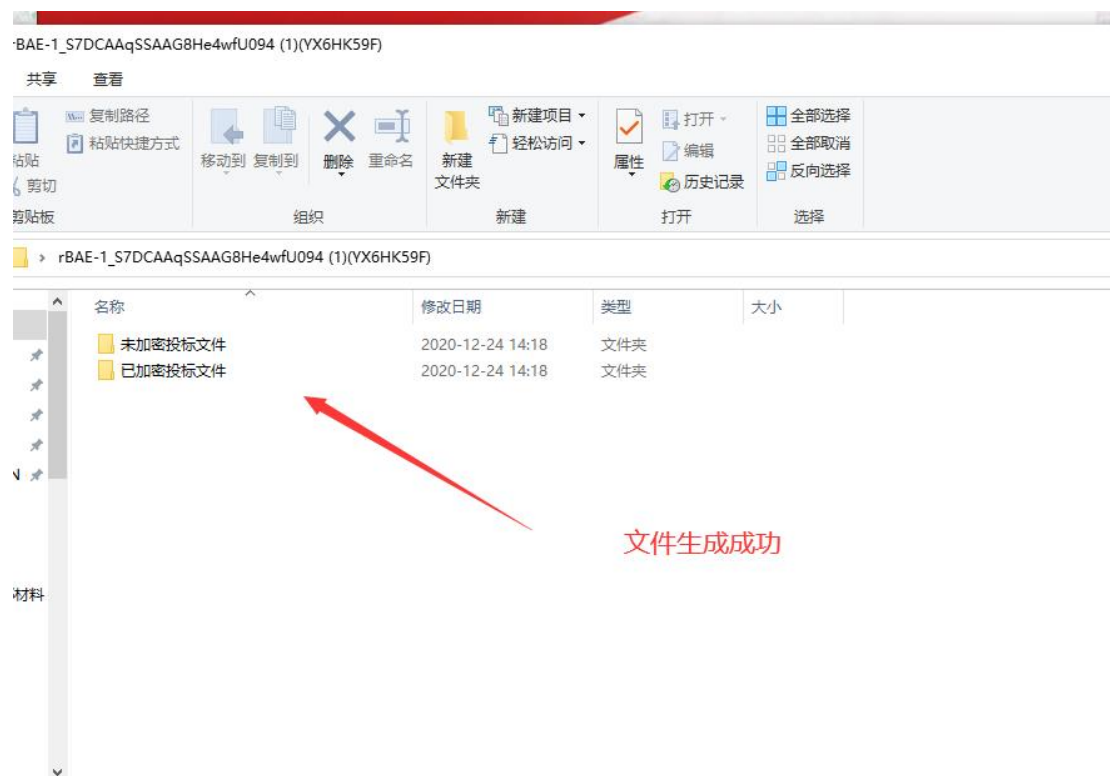
- 确认签章后，点击“生成投标文件”，弹出文件加密二维码窗口，手机端扫码并输入六位数 PIN 码验证成功后完成文件加密，选择保存文件路径，即可导出投标文件；







- 生成后，在保存路径查看生成的投标文件（其中加密投标文件.JMTBWJ 需在交易系统一递交投标文件页面上传，而未加密投标文件.WJMTBWJ 可作为备用。）



注：使用 CA 锁签章并加密的投标文件，只能使用 CA 锁进行解密；使用 e 签盾移动认证扫码加密的投标文件，只能使用 e 签盾小程序移动认证扫码解密。

## 2.2 多阶段招标文件编制

若为两阶段标段，则需要单独制作两阶段的投标文件，如下图：



1. 制作第一阶段投标文件：

点击【立即制作】按钮，页面跳转至编制投标文件页面（同单标段编制投标文件），包含设置项目信息--上传投标文件--设置评分办法索引--签章四步：

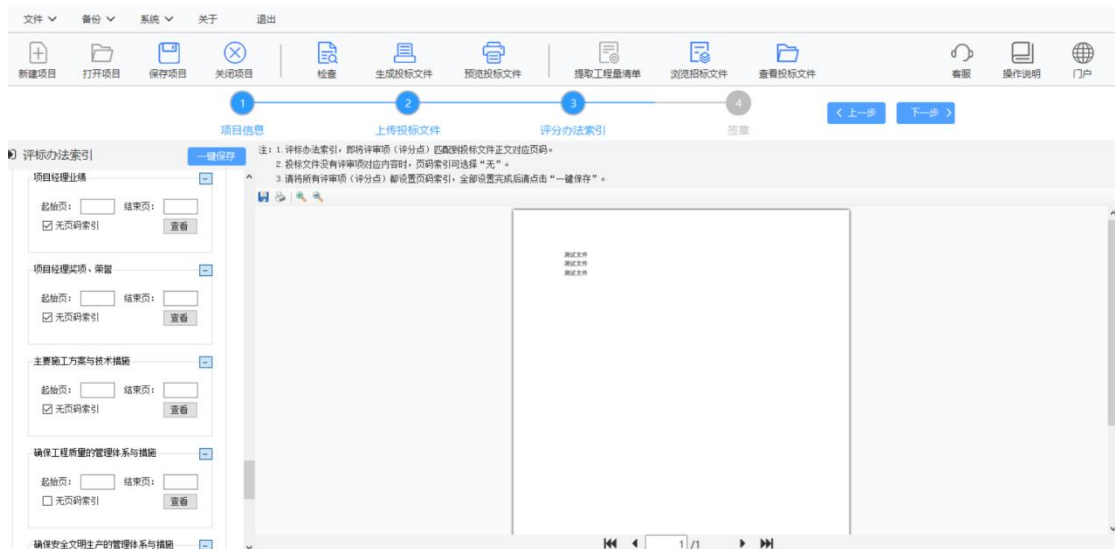
- 设置项目信息：根据本公司实际情况填写项目唱标信息，请投标单位认真填写

The screenshot shows the 'Project Information' step (Step 1) of a four-step process. The top navigation bar includes '文件', '备份', '系统', '关于', and '退出'. Below it is a toolbar with icons for '新建项目', '打开项目', '保存项目', '关闭项目', '检查', '生成投标文件', '预览投标文件', '提取工程量清单', '浏览投标文件', '查看投标文件', '客服', '操作说明', and '门户'. The main area is divided into two sections: '招标部分' (Bidding Part) and '投标部分 (带\*为唱标必填项, 请认真填写! )' (Bidding Part (Items marked with \* are required for bidding, please fill in carefully!)). The '招标部分' section contains fields for '招标人:' (Anhui Antianli Engineering Supervision Co., Ltd.), '项目名称:' (Test Project Progress and Short Message), '项目编号:' (21AT33050000001), '标段号:' (21AT33050000001-002), and '标段名称:' (Test Project Progress and Short Message - Bid Section 2). The '投标部分' section contains fields for '投标人:' (Antianli Test 3), '投标工期(日历天):' (test001), and '唱标附件:' (empty field with upload, download, and delete icons).

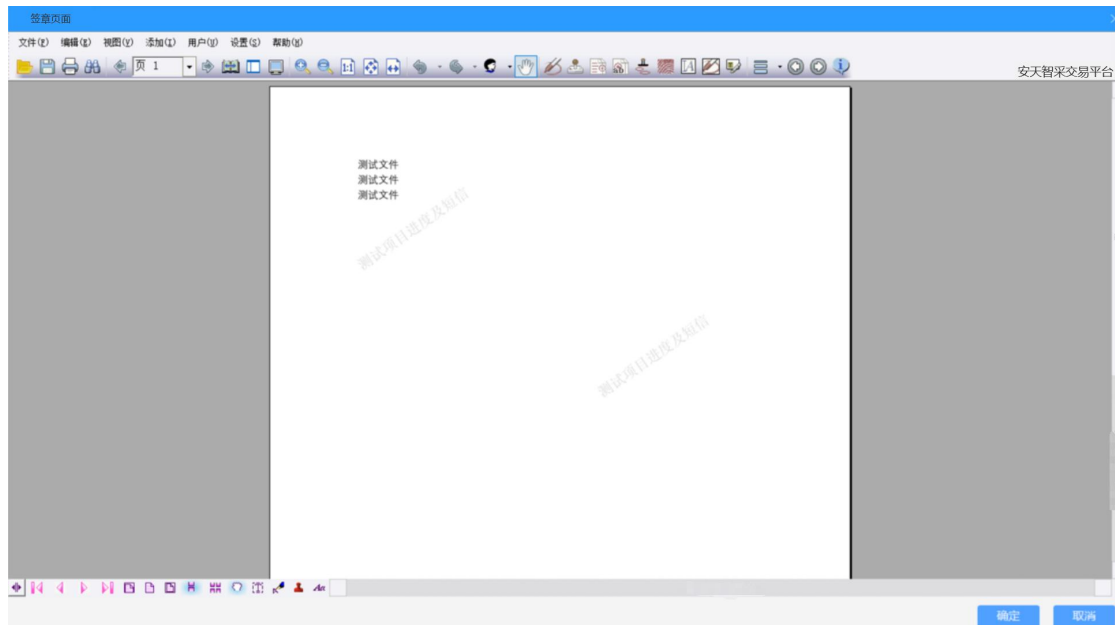
- 上传投标文件：

The screenshot shows the 'Upload Bid File' step (Step 2) of the four-step process. The top navigation bar and toolbar are identical to the previous step. The main area is divided into '导入文件' (Import File) and '投标文件' (Bid File). The '导入文件' section shows a '导入投标文件' (Import Bid File) button with an upload icon. The '投标文件' section is currently empty.

- 设置评分办法索引：

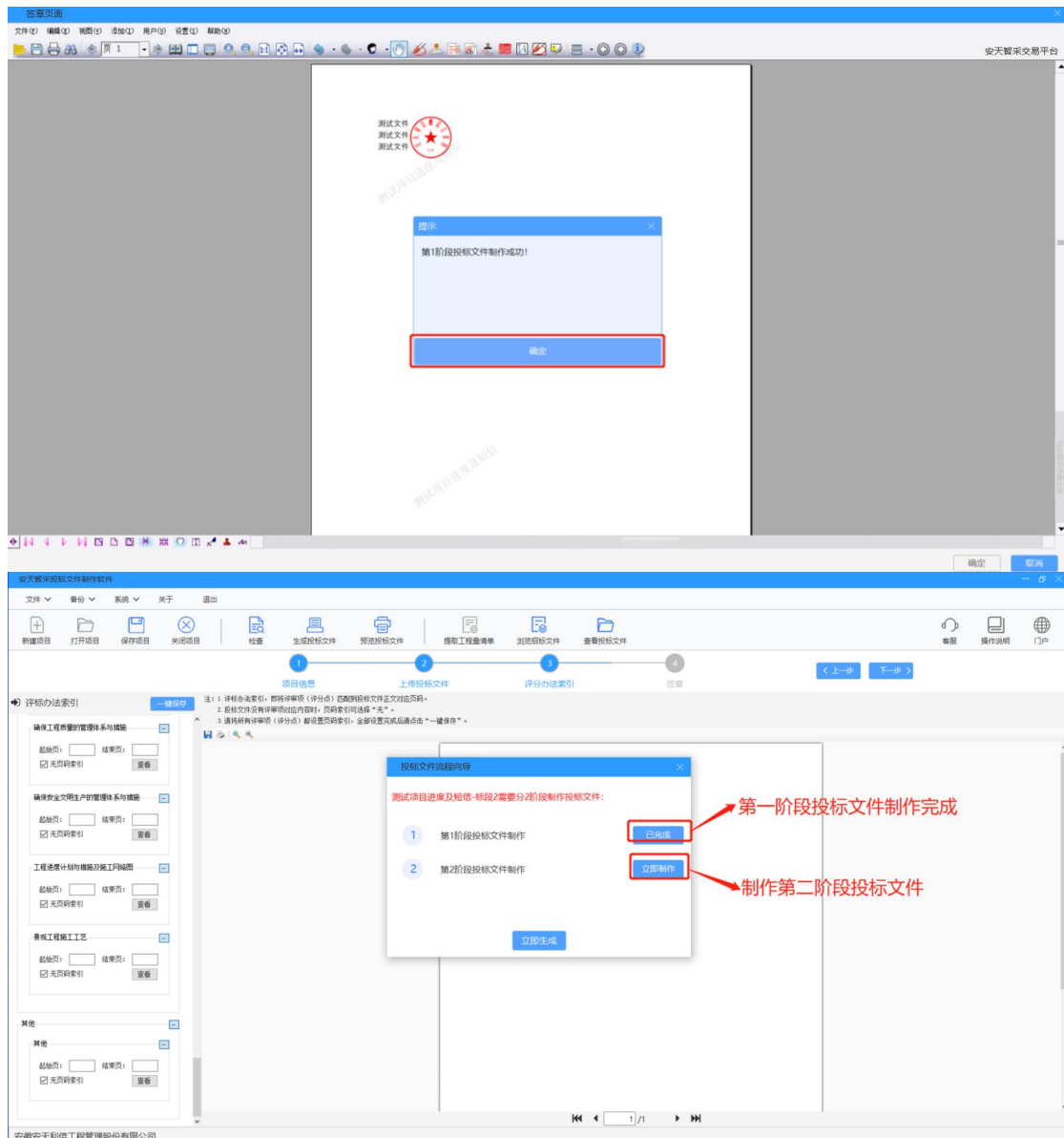


## ● 签章：



签章完成后，依照页面提示点击确定按钮，进入第二阶段投标文件编制。

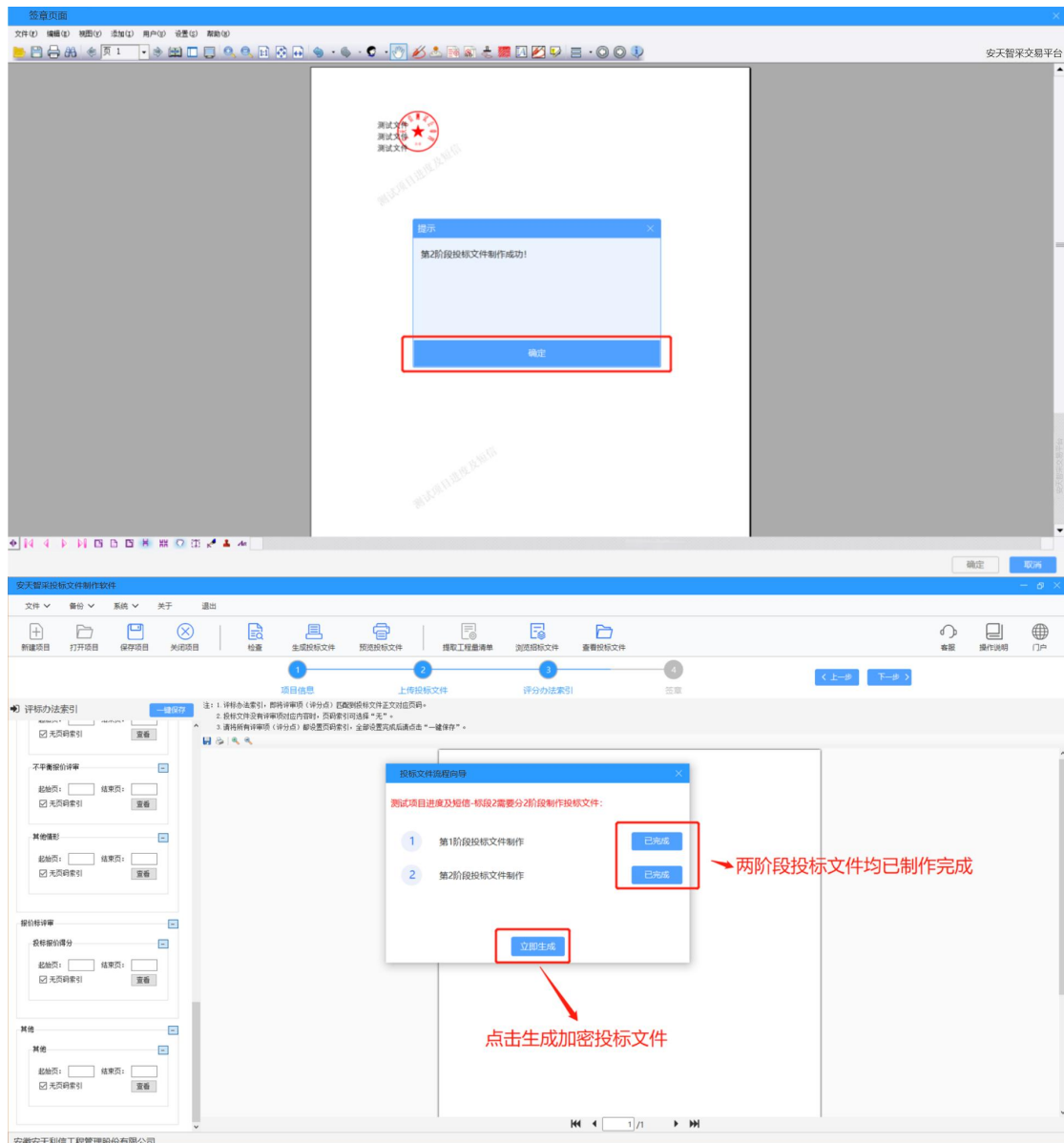




## 2. 制作第二阶段投标文件：

点击【立即制作】按钮，页面跳转至第二阶段编投标文件制页面（同第一标段编制投标文件），包含设置项目信息—上传投标文件—设置评分办法索引—签章四步。

签章完成点击确定，页面进入生成投标文件页面，



当两阶段投标文件均已制作完成后，点击【立即生成】按钮，生成加密投标文件（生成结果同单阶段），生成后到交易系统递交加密投标文件。

备注：在制作某阶段投标文件时，若需要切换至其他阶段，点击【关闭项目】，可进行阶段的切换。



### （三）递交电子投标文件

#### 3.1 递交电子加密投标文件

制作完成电子投标文件后，需登录交易系统（网址：<https://www.xinecai.com/>）上传加密电子投标文件（.JMTBWJ 格式文件）。

点击投标文件递交，

项目进度

标段名称: 资格预审全流程测试二  
标段编号: 23AT8700000079-002

查看项目时间信息

投标文件递交 注: 开标时间2023-01-13 17:17:00

下载投标文件制作工具

投标文件递交截止时间:	2023-01-13 17:17:00
投标文件递交方式:	线上递交
投标文件递交状态:	未递交
递交时间:	

注意:

- 1、由于投标文件均为加密文件，本交易系统无法对此类文件进行浏览、编辑以及任何形式的数据检查；
- 2、交易系统提示投标文件上传成功，仅表示该投标文件符合本交易系统的格式要求，并已接收到标书服务器；
- 3、本交易系统对投标文件的有效性不承担任何评判或担保责任。

递交投标文件

1、切换投标文件递交节点

2、递交投标文件

可通过标段名称或编号筛选列表数据，找到要递交投标文件的标段，点击递交按钮，上传后点击提交即可。

递交投标文件

附件信息

备注: 如果投标文件很大上传会比较慢, 请耐心等待!

\* 投标文件: [上传按钮] [删除按钮] [下载按钮]

请填写投标信息

注: 上述所填写信息应当与投标文件内容保持一致, 如因信息不一致导致的任何不利后果, 由投标人自行承担!

\* 授权代表人姓名: [输入框]

\* 授权代表人联系方式: [输入框]

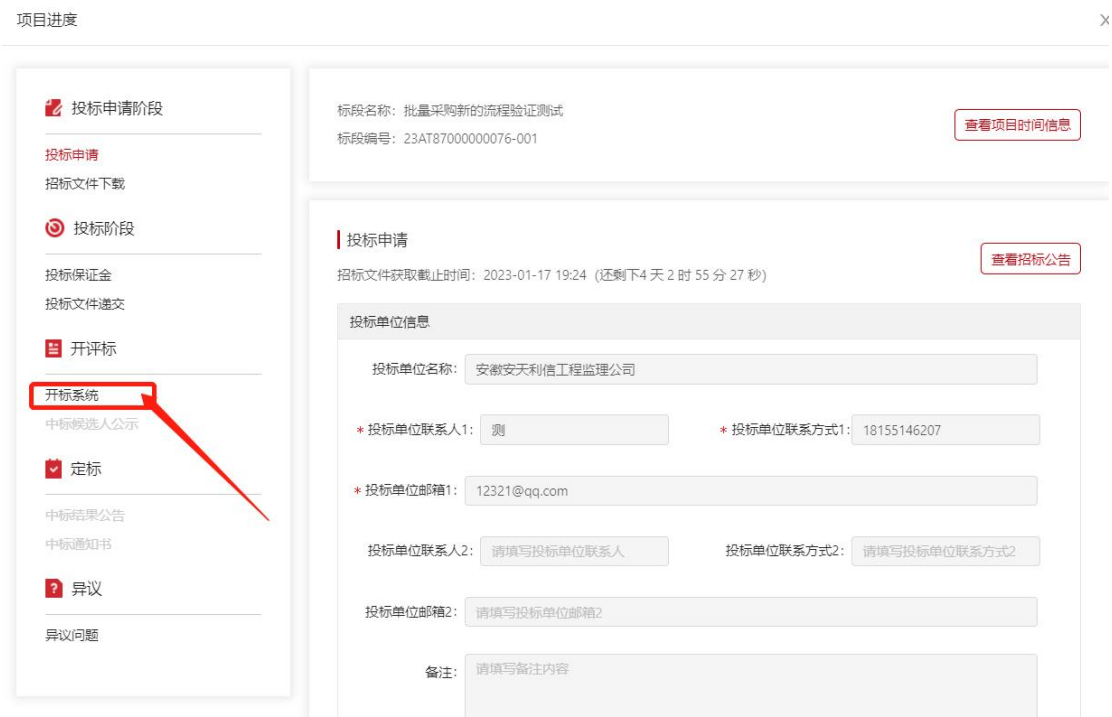
\* 授权代表人身份证号: [输入框]

提交

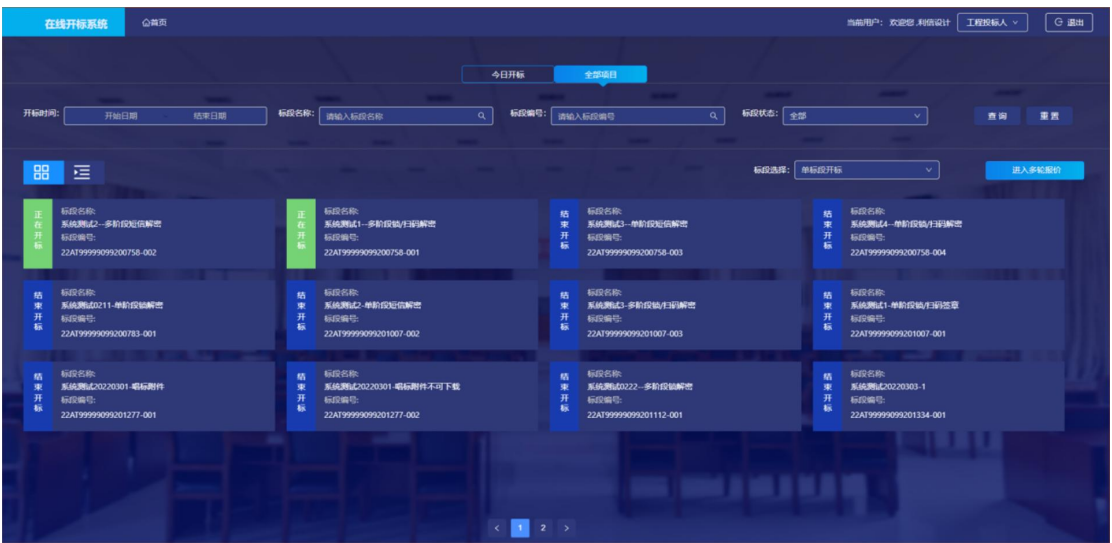
(四) 电子开标

4.1 单阶段标段开标

在我的招标项目中点击开标系统，或直接通过网址（<https://kb.xinecai.com/>）进入开标系统。



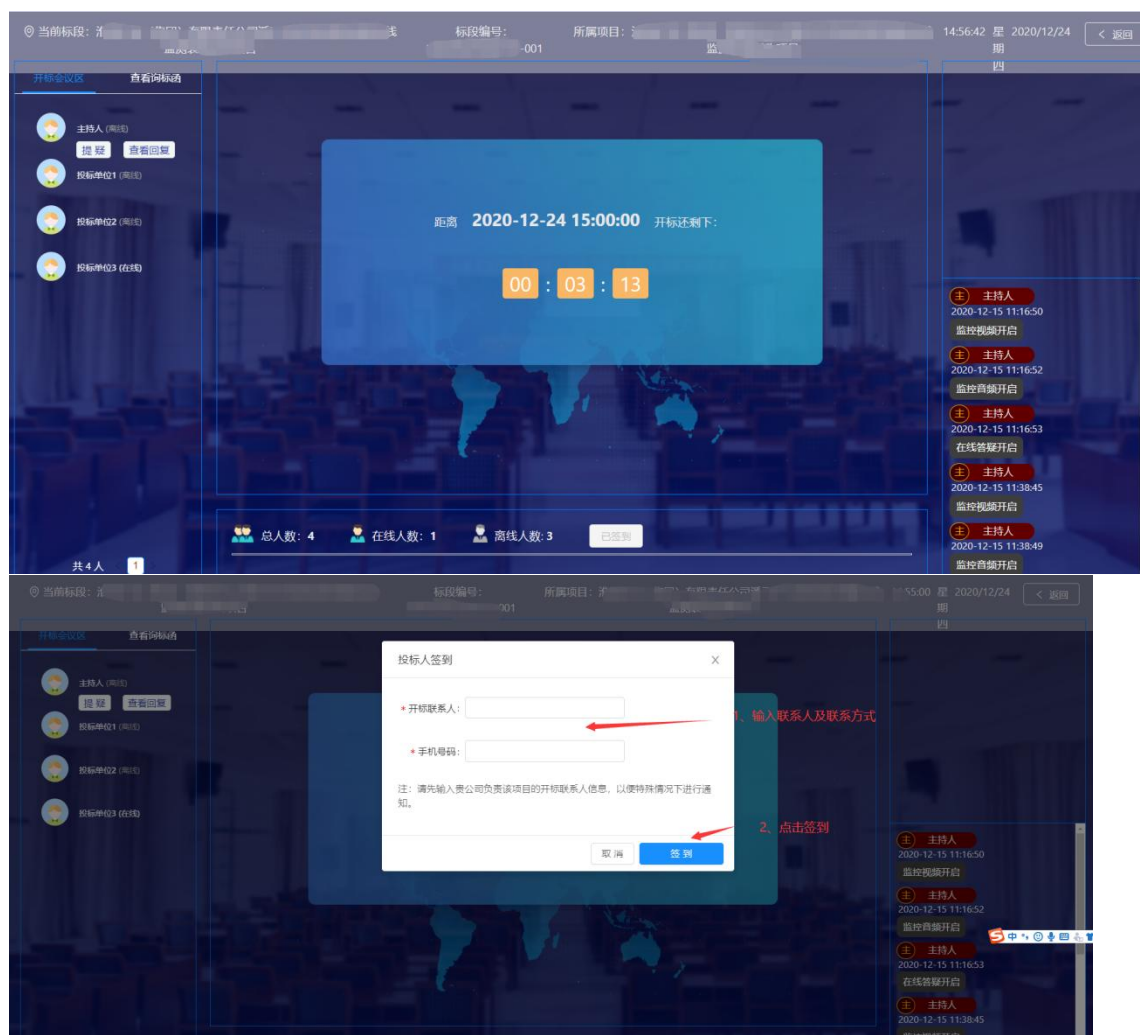
开标系统如下，可通过筛选项开标时间、标段编号、标段名称、标段状态等字段筛选数据，找到需要开标的项目后，点击进入：



可通过切换今日开标和全部项目，查询数据。

## 1. 开标签到

在开标时间到之前输入联系人姓名和号码，点击签到（非必走，根据招标公告要求操作）。



## 2. 开标解密

代理开启解密后，投标人需在规定的时间内完成解密。

**CA 锁解密：**若递交的投标文件是投标制作工具制作的. JMTBWJ 格式文件，则解密时需插入 CA 锁，输入 CA 锁密码，进行投标文件解密。



**短信解密：**若递交的投标文件是.pdf 格式的投标文件，则解密时需要输入短信验证码，进行投标文件解密：

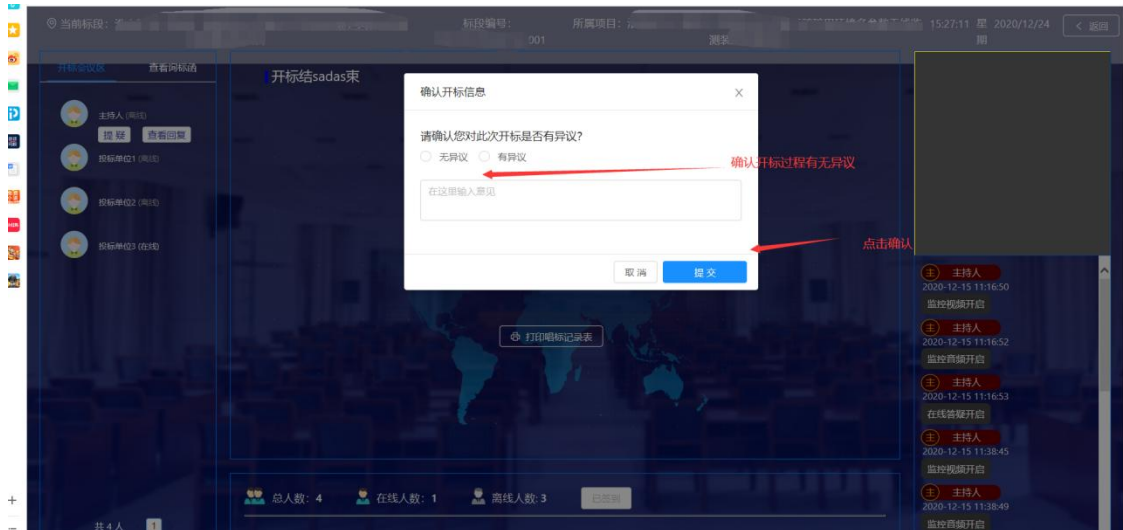
### 3. 开标结束



### 4. 确认本次开标是否有异议

选择是否有异议、填写异议信息，点击提交按钮。





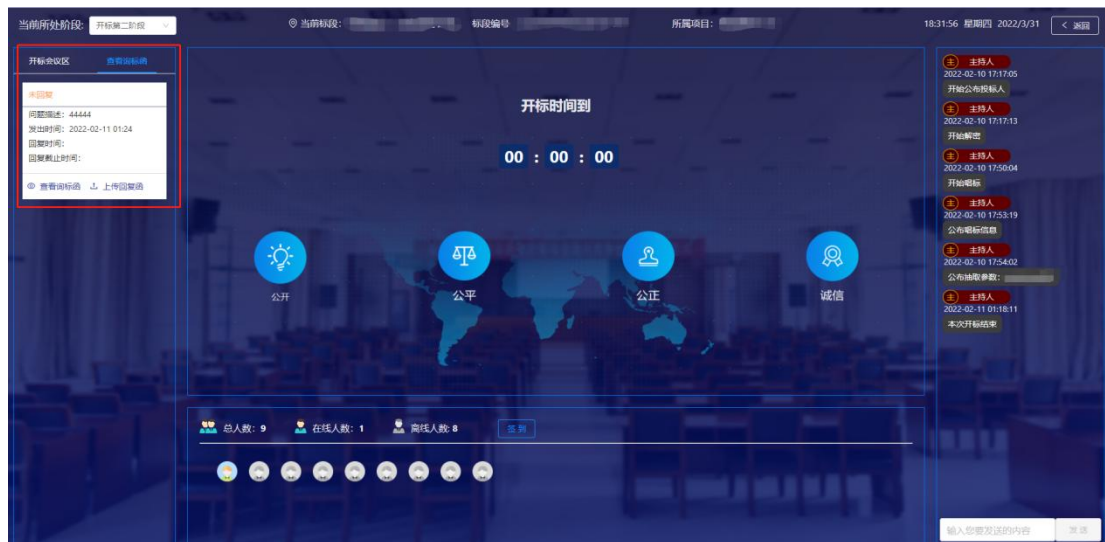
## 5. 多轮报价

若标段开启了多轮报价，则需在规定时间内输入报价、上传报价单。



## 6. 询标

如有询标，点击查看询，根据询标内容，上传询标函。



## 4.2 多阶段标段开标

若项目是多阶段开标，则开标时先开一阶段、再开二阶段。

一阶段开标、二阶段开标同单阶段标段开标，也包含开标签到、开标解密、开标结束、确认是否有异议，即**需解密两次**。

开标时在左上方切换标段阶段。